

Passo a passo para emissão de Nota Fiscal de Produtor Eletrônica – NFP-e

Natureza 63 – Saída com Diferimento – Operação Incentivada

Por causa do sigilo fiscal, foram hachurados os dados do contribuinte.

Toda NFP-e emitida neste ambiente de teste **NÃO TEM VALIDADE JURÍDICA**. Portanto, mesmo utilizando IE válida (que está ativa no ambiente de produção), todos os erros e problemas que provavelmente surgirão não afetarão o ambiente de produção.

No ICMS Transparente de **HOMOLOGAÇÃO**, não precisamos ter receio de errar.

INÍCIO.

Acesse o ICMS Transparente no ambiente de **HOMOLOGAÇÃO** (tela 01):


TELA - 01



Repare que o site começa com “hom”, de homologação.


Preencha o campo **Usuário** com o usuário do servidor (normalmente, é o nome do e-mail);

o **Código de acesso** com **123456** e a **Senha** com **senha123**.

Os quadrados com interrogação destacados em **vermelho**  servem para enviar através do e-mail o código de acesso e/ou a senha, caso o servidor os tenha esquecidos.

Clique em **ENTRAR**. Aparecerá a tela 02:

TELA - 02



Clique no *banner* da **NFP-e/NFA-e - Nota Fiscal de Produtor/Avulsa Eletrônica**.

Aparecerá a tela 03:

TELA - 03

The screenshot shows the SEFAZ - MS - NFP-e website. The top navigation bar includes "SEFAZ - MS - NFP-e", "Principal", "Consulta", "Cadastro", and "Homologação". The main content area is titled "Notas Fiscais Emitidas" (Issued Tax Notes). Below the title is a table with columns: Nº, Cod. Nat., Rem. IE, Remetente Nome, Dest. IE, Destinatário Nome, Emissão, GTA, Sit. NF, Sit. Pgto., and Ações. The table lists several tax notes, including those with status "AUTORIZADA" and "INUTILIZADA". A red dashed circle highlights the "Vincular Remetente" (Link Remitter) button in the top right corner of the table area.

Nº	Cod. Nat.	Rem. IE	Remetente Nome	Dest. IE	Destinatário Nome	Emissão	GTA	Sit. NF	Sit. Pgto.	Ações
2999	36				NF-E EMITIDA EM AMBIENTE DE HOMOLOGACAO - SEM VALOR FISCAL	12/01/2016	J-369776	AUTORIZADA	Com Pendência	Ações
2998	43		XXXXXXXXXX		NF-E EMITIDA EM AMBIENTE DE HOMOLOGACAO - SEM VALOR FISCAL	11/01/2016		AUTORIZADA	Com Pendência	Ações
2997	35		XXXXXXXXXX		NF-E EMITIDA EM AMBIENTE DE HOMOLOGACAO - SEM VALOR FISCAL	11/01/2016		AUTORIZADA	Com Pendência	Ações
2996	19		XXXXXXXXXX		NF-E EMITIDA EM AMBIENTE DE HOMOLOGACAO - SEM VALOR FISCAL	11/01/2016		AUTORIZADA	Com Pendência	Ações
2995	27				NF-E EMITIDA EM AMBIENTE DE HOMOLOGACAO - SEM VALOR FISCAL	11/01/2016		AUTORIZADA	Com Pendência	Ações
2994	27				NF-E EMITIDA EM AMBIENTE DE HOMOLOGACAO - SEM VALOR FISCAL	11/01/2016		INUTILIZADA	Sem Pendência	Ações
2993	19		XXXXXXXXXX		NF-E EMITIDA EM AMBIENTE DE HOMOLOGACAO - SEM VALOR FISCAL	11/01/2016		INUTILIZADA	Sem Pendência	Ações

Clique em “**Vincular Remetente**” para emitir uma NFP-e. Aparecerá a tela 04:

TELA – 04

The screenshot shows the 'Notas Fiscais Emitidas' interface. A modal titled 'Informações de Vinculação' is open, requiring the 'Inscrição Estadual' and 'Senha do Produtor' (set to 'senha 123'). There is a checkbox for 'Emissão via Procuração?'. The background table lists several fiscal notes with details like number, code, date, and status.

Nº	Cod. Nat.	Rem. IE	Remetente Nome	Dest. IE	Destinatário Nome	Emissão	GTA	Sit. NF	Sit. Pgto.	Ações
2999	36							AUTORIZADA	Com Pendência	Ações*
2998	43		XXXXXXXXXX		FISCAL	11/01/2016		AUTORIZADA	Com Pendência	Ações*
2997	35		XXXXXXXXXX		NF-E EMITIDA EM AMBIENTE DE HOMOLOGACAO - SEM VALOR FISCAL	11/01/2016		AUTORIZADA	Com Pendência	Ações*
2996	19		XXXXXXXXXX		NF-E EMITIDA EM AMBIENTE DE HOMOLOGACAO - SEM VALOR FISCAL	11/01/2016		AUTORIZADA	Com Pendência	Ações*
2995	27				NF-E EMITIDA EM AMBIENTE DE HOMOLOGACAO - SEM VALOR FISCAL	11/01/2016		AUTORIZADA	Com Pendência	Ações*
2994	27				NF-E EMITIDA EM AMBIENTE DE HOMOLOGACAO - SEM VALOR FISCAL	11/01/2016		INUTILIZADA	Sem Pendência	Ações*
2993	19		XXXXXXXXXX		NF-E EMITIDA EM AMBIENTE DE HOMOLOGACAO - SEM VALOR FISCAL	11/01/2016		INUTILIZADA	Sem Pendência	Ações*

Digite a Inscrição Estadual do produtor. No campo senha do produtor digite: “senha 123”. Após, clique em “Validar”. Aparecerá a tela 05:

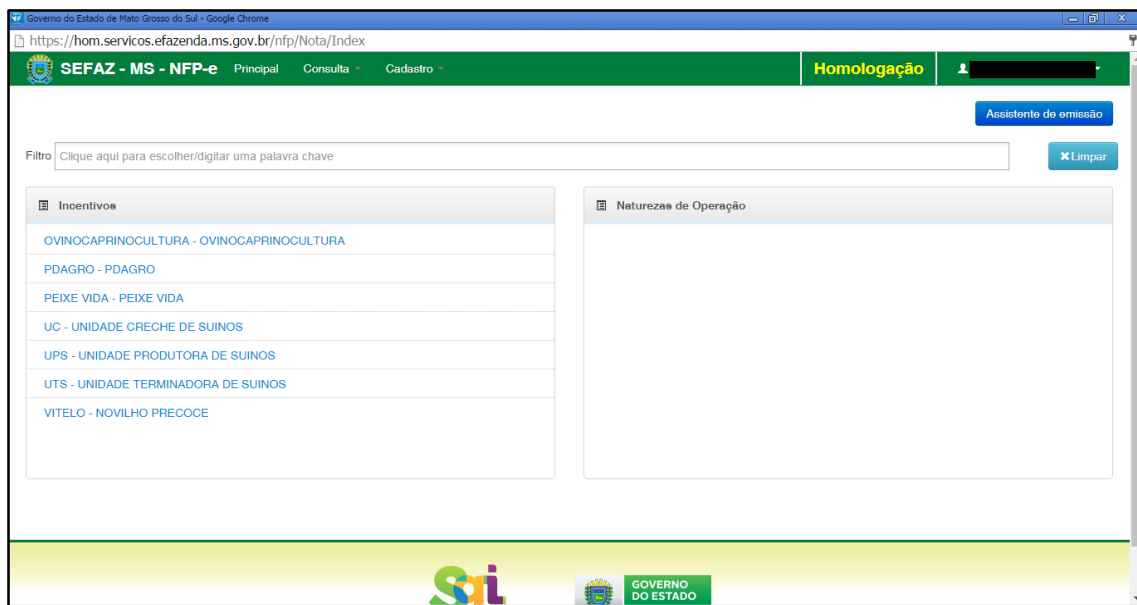
TELA – 05

The screenshot shows the 'Notas Fiscais Emitidas' interface. A modal titled 'Favor confirmar opção' is open, asking if the user wants to use the 'Natureza de Operação Incentivada' for the selected 'Inscrição Estadual'. The background table shows a list of fiscal notes.

Nº	Cod. Nat.	Rem. IE	Remetente Nome	Dest. IE	Destinatário Nome	Emissão	GTA	Sit. NF	Sit. Pgto.	Ações
50173	62				NF-E EMITIDA EM AMBIENTE DE HOMOLOGACAO - SEM VALOR FISCAL	11/04/2016		AUTORIZADA	Com Pendência	Ações*
50172	61				NF-E EMITIDA EM AMBIENTE DE HOMOLOGACAO - SEM VALOR FISCAL	11/04/2016		AUTORIZADA	Com Pendência	Ações*
50171	63				NF-E EMITIDA EM AMBIENTE DE HOMOLOGACAO - SEM VALOR FISCAL	11/04/2016		AUTORIZADA	Com Pendência	Ações*

Caso o contribuinte esteja cadastrado em algum programa de incentivo fiscal, irá aparecer a tela acima. Neste momento, deve-se escolher se irá ser emitida NFP-e com incentivo ou não. Caso seja optado pela utilização de incentivo, clique no “Sim”.

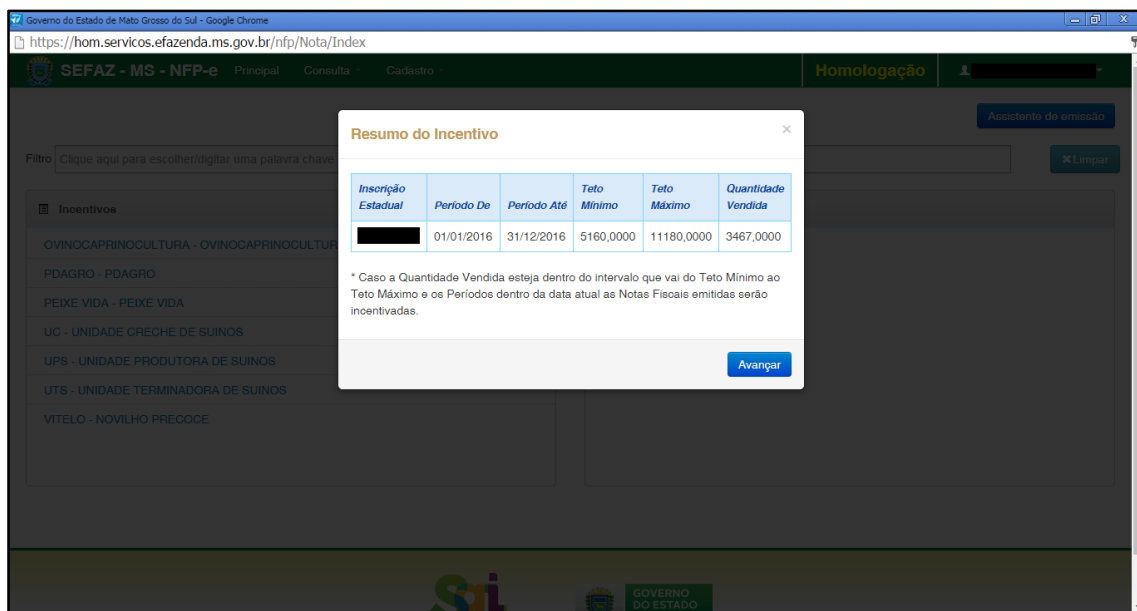
TELA – 06



Como foi selecionado a opção pela utilização de incentivo, irá aparecer a tela acima com os incentivos existentes.

Para o teste iremos optar pela emissão de NFP-e com o incentivo UPS (Unidade Produtora de Suínos). Clicando nesta opção, aparecerá a tela 07:

TELA – 07



Esta tela mostra um resumo dos saldos do incentivo selecionado. Trata-se de uma tela informativa, para consultar os saldos por período e por produto do incentivo. Após consultar os saldos, clique em “Avançar”.

TELA – 08

A interface da tela 08 apresenta uma barra superior com o logotipo do SEFAZ-MS-NFP-e e o link de acesso. Abaixo, há uma barra de navegação com as opções 'Principal', 'Consulta' e 'Cadastro'. O menu 'Homologação' está ativo. No topo direito, há um botão 'Assistente de emissão' e um ícone de usuário. O corpo da tela é dividido em duas colunas. A coluna da esquerda, intitulada 'Incentivos', contém uma lista de opções: OVINOCAPRINOCULTURA - OVINOCAPRINOCULTURA, PDAGRO - PDAGRO, PEIXE VIDA - PEIXE VIDA, UC - UNIDADE CRECHE DE SUINOS, UPS - UNIDADE PRODUTORA DE SUINOS, UTS - UNIDADE TERMINADORA DE SUINOS e VITELO - NOVILHO PRECOCE. A coluna da direita, intitulada 'Naturezas de Operação - PDAGRO', contém uma lista de opções: 61 - SAÍDA TRIBUTADA INTERNA - INCENTIVADA, 62 - SAÍDA TRIBUTADA INTERESTADUAL - INCENTIVADA e 63 - SAÍDA COM DIFERIMENTO - INCENTIVADA. A opção 63 está destacada com um retângulo tracejado vermelho. No rodapé, há o logotipo do Sili e o brasão do GOVERNO DO ESTADO.

Com o incentivo selecionado, agora deve-se selecionar a Natureza da Operação. Clique em “63 – SAÍDA COM DIFERIMENTO - INCENTIVADA”. Aparecerá a tela 07:

TELA – 09

A interface da tela 07 apresenta o título 'Natureza: 63 - SAÍDA COM DIFERIMENTO - INCENTIVADA'. Abaixo, há uma barra de progresso com seis etapas numeradas de 1 a 6. A etapa 1, 'Remetente / Destinatário', está selecionada. O formulário é dividido em duas colunas: 'Remetente' e 'Destinatário'. Cada coluna contém campos para 'Inscrição Estadual', 'Razão Social', 'Tipo do Documento', 'Número do Documento', 'Logradouro', 'Nº', 'Complemento', 'Bairro', 'CEP', 'País', 'E-Mail', 'Estado' e 'Município'. Os campos do remetente estão preenchidos com dados fictícios, enquanto os campos do destinatário estão vazios. Um botão 'Buscar' está localizado ao lado do campo 'Razão Social' do destinatário.

O sistema já trará preenchido os dados do remetente.

Obs.: Há algumas inscrições que não têm o CEP em seu cadastro. Se o campo CEP não for importado pelo sistema (ou venha com zeros: 00000-000), deverá ser inserido o CEP correto.

TELA – 10

Remetente / Destinatário Carga e Transportador Itens de Nota Observações Totais Confirmação

Remetente

Inscrição Estadual: Ração Social:

Tipo do Documento: Número do Documento:

☐ CNPJ ☐ CPF

Logradouro: Nº: S/N

Complemento: Bairro: CEP: ZONA RURAL

País: E-Mail: BRASIL

Estado: Município: MATO GROSSO DO SUL POURADOS

☐ Possui endereço de retirada diferente do remetente?

Destinatário [Buscar](#)

Inscrição Estadual: Ração Social:

Tipo do Documento: Número do Documento:

☐ CNPJ ☐ CPF

Logradouro: Nº: S/N

Complemento: Bairro: CEP: ZONA RURAL

País: E-Mail: BRASIL

Estado: Município: MATO GROSSO DO SUL SAO GABRIEL DO OESTE

☐ Possui endereço de entrega diferente do destinatário?

* Preenchimento Obrigatório

[Voltar](#) [Avançar](#)

Em referência às opções do rodapé da tela 10 (tracejado vermelho):

- Possui endereço de retirada diferente do remetente?
- Possui endereço de entrega diferente do destinatário?

Marque uma destas opções apenas nos casos de retirada/entrega do produto em endereço diferente do endereço cadastrado do remetente/destinatário.

Preencha o CEP do remetente (se o sistema não o importar). Preencha os dados do destinatário. Verifique se o endereço de entrega é diferente do endereço do destinatário (tracejado vermelho da tela 10). e clique em “[Avançar](#)”. Aparecerá a tela 11:

TELA – 11

Natureza: 63 - SAIDA COM DIFERIMENTO - INCENTIVADA

1 2 3 4 5 6

Remetente / Destinatário Carga e Transportador Itens de Nota Observações Totais Confirmação

ATENÇÃO!
Os dados de transporte deverão ser comprovados em caso de fiscalização.

Carga

(*)Data e Hora de saída: 28/04/2016 00:00:00

Via de Transporte Predominante: RODOVIÁRIO

Modalidade do Frete: POR CONTA DO REMETENTE

Peso Bruto: 0,000 Kg Peso Líquido: 0,000 Kg

Valor do Frete: R\$ 0,00 Valor Seguro: R\$ 0,00

Transportador

Inscrição Estadual: Inscrição

Nome/Ração Social do Transportador: Nome do transportador

CPF/CNPJ: 99.999.999/9999-99 Placa do Veículo: XXX-9999 UF da Placa do Veículo: -- Estado --

Endereço: Endereço do transportador

UF: -- Estado -- Município: -- Município --

Como a intenção deste passo a passo é apenas emitir numa NFP-e natureza 63 com sucesso, para facilitar o processamento, iremos selecionar para o campo “Modalidade do Frete” a modalidade “**SEM FRETE**”.

O campo “Data e Hora de saída” sempre vem com a data do dia e a hora **00:00:00**. Deve-se preencher com o horário provável de saída. Nos nossos exemplos, estamos colocando **20:00:00** (vinte horas e zero minuto).

Como faremos testes na modalidade **SEM FRETE**, não vamos preencher os outros campos da tela 11. Clique em “**Avançar**”. Aparecerá a tela 12.

TELA – 12

Governo do Estado de Mato Grosso do Sul - Google Chrome
https://hom.servicos.efazenda.ms.gov.br/nfp/Nota/Index

SEFAZ - MS - NFP-e Principal Consulta Cadastro Homologação

Natureza: 63 - SAIDA COM DIFERIMENTO - INCENTIVADA

1 Remetente / Destinatário 2 Carga e Transportador 3 Itens de Nota 4 Observações 5 Totais 6 Confirmação

ATENÇÃO!
Informar o valor REAL comercializado no campo valor unitário comercial, de forma que essa nota fiscal seja condizente com o valor da operação e não seja necessário informar o valor no campo de informações do contribuinte.

Adicionar produtos: **Pesquisar**

Código: Descrição: Quantidade: Unidade: Valor Unitário Comercial:
Código: Quantidade
CFOP: NCM: Valor Total:
Adicionar

Produtos adicionados:

Para adicionar produtos utilize a função “**Pesquisar**”. Irá aparecer uma tela com os produtos. Selecione um produto por vez. Aparecerá a tela 13:

TELA – 13

Governo do Estado de Mato Grosso do Sul - Google Chrome
https://hom.servicos.efazenda.ms.gov.br/nfp/Nota/Index

SEFAZ - MS - NFP-e Principal Consulta Cadastro Homologação

Natureza: 63 - SAIDA COM DIFERIMENTO - INCENTIVADA

1 Remetente / Destinatário 2 Carga e Transportador 3 Itens de Nota 4 Observações 5 Totais 6 Confirmação

ATENÇÃO!
Informar o valor REAL comercializado no campo valor unitário comercial, de forma que essa nota fiscal seja condizente com o valor da operação e não seja necessário informar o valor no campo de informações do contribuinte.

Adicionar produtos: **Pesquisar**

Código: Descrição: Quantidade: Unidade: Valor Unitário Comercial:
21351 SUINO PARA ABATE (100KG) OP.INTERNA - GADO SUINO 100,0000 CB R\$ 290,0000
CFOP: NCM: Valor Total:
5101 - VENDA DE PRODUÇÃO DO ESTABELECIMENTO 01039200 - OUTROS SUINOS VIVOS, DE PESO IGUAL OU SUPERIOR A 50kg R\$ 29.000,00
Pesquisar CFOP Pesquisar NCM
Adicionar

Produtos adicionados:

Após escolhido o produto, informe a quantidade. Informe também o valor REAL comercializado no campo valor unitário comercial, de forma que essa nota fiscal seja condizente com o valor da operação e não seja necessário informar o valor no campo de informações do contribuinte.

Após preenchido todos os campos, clicar em “Adicionar”. Aparecerá a tela 14:

TELA - 14

SEFAZ - MS - NFP-e Principal Consulta Cadastro Homologação

Código: Descrição: Quantidade: Unidade: Valor Unitário Comercial: Valor Unitário: Valor Total:

CFOP: NCM: Pesquisar CFOP Pesquisar NCM

Adicionar

Produtos adicionados:

Cód.	Descrição	CST	CFOP	Qtde.	Unid.	Vir. Unit. Com.	Aliq.	Vir. BC. ICMS	Vir. ICMS	Vir. Total	Aliq. IPI	Vir. IPI	Vir. Desc.	Ação
21351	SUINO PARA ABATE (100KG) OP.INTERNA - GADO SUINO	051	5101	100,0000	CB	R\$ 290,00	0,00	R\$ 29.000,00	R\$ 0,00	R\$ 29.000,00			R\$ 0,00	Excluir

Voltar Avançar

Caso tenha mais produtos para adicionar na nota, basta repetir os procedimentos das telas 12 a 14 para os outros produtos.

Clique em “Avançar”. Aparecerá a tela 15:

TELA - 15

SEFAZ - MS - NFP-e Principal Consulta Cadastro Homologação

Natureza: 63 - SAIDA COM DIFERIMENTO - INCENTIVADA

1 2 3 4 5 6

Remetente / Destinatário Carga e Transportador Itens de Nota Observações Totais Confirmação

Informações de interesse do Fisco:

TRANSPORTADOR DESCONHECIDO NO MOMENTO DA EMISSÃO DA NOTA FISCAL.; Via de transporte predominante: RODOVIÁRIO; Gerada pela AGENFA;

Informações de interesse do Contribuinte:

Voltar Avançar

O sistema automaticamente preenche o campo “Informações de interesse do Fisco”. Qualquer outra informação poderá ser incluída em “Informações de Interesse do Contribuinte”.

Clique em “Avançar”. Aparecerá a tela 16:

TELA – 16

Governo do Estado de Mato Grosso do Sul - Google Chrome
https://hom.servicos.efazenda.ms.gov.br/nfp/Nota/Index

SEFAZ - MS - NFP-e Principal Consulta Cadastro Homologação

Natureza: 63 - SAIDA COM DIFERIMENTO - INCENTIVADA

1 Remetente / Destinatário 2 Carga e Transportador 3 Itens de Nota 4 Observações 5 Totais 6 Confirmação

Base de Cálculo do ICMS R\$ 29.000,00 Valor Total do ICMS R\$ 0,00 Valor Total do Incentivo R\$ 0,00

ICMS Transporte R\$ 0,00 Taxa de Serviço R\$ 11,68 Total do Fundeul R\$ 0,00 Total de Produtos R\$ 29.000,00

Valor do Frete R\$ 0,00 Valor do Seguro R\$ 0,00 Desconto R\$ 0,00

Despesas Acessórias R\$ 0,00 Valor do IPI R\$ 0,00 Valor Total da Nota Fiscal R\$ 29.000,00

Voltar Avançar

Nesta tela irão aparecer os valores totais da nota fiscal em questão. Se os valores estiverem corretos, clique em “Avançar”. Aparecerá a tela de confirmação (telas 17.1, 17.2 e 17.3):

TELA – 17.1

Governo do Estado de Mato Grosso do Sul - Google Chrome
https://hom.servicos.efazenda.ms.gov.br/nfp/Nota/Index

SEFAZ - MS - NFP-e Principal Consulta Cadastro Homologação

Natureza: 63 - SAIDA COM DIFERIMENTO - INCENTIVADA

1 Remetente / Destinatário 2 Carga e Transportador 3 Itens de Nota 4 Observações 5 Totais 6 Confirmação

Remetente

Inscrição Estadual: Razão Social:

Tipo do Documento: Número do Documento:

CNPJ CPF Doc. Estrangeiro

Logradouro: Nº:

Complemento: Bairro: CEP:

País: E-Mail:

BRASIL

UF: Município:

MS DOURADOS

Destinatário

Inscrição Estadual: Razão Social:

Tipo do Documento: Número do Documento:

CNPJ CPF Doc. Estrangeiro

Logradouro: Nº:

Complemento: Bairro: CEP:

País: E-Mail:

BRASIL

UF: Município:

MS SAO GABRIEL DO OESTE

TELA – 17.2

Governo do Estado de Mato Grosso do Sul - Google Chrome
https://hom.servicos.efazenda.ms.gov.br/nfp/Nota/Index

SEFAZ - MS - NFP-e Principal Consulta Cadastro **Homologação**

Produtos Adicionados

Cod.	Descrição	CST	CFOP	Qtde.	Unid.	Vir. Unit. Com.	Aliq.	Vir. BC. ICMS	Vir. ICMS	Vir. Total	Aliq. IPI	Vir. IPI	Vir. Deso.
21351	SUINO PARA ABATE (100KG) OP:INTERNA - GADO SUINO	051	5101	100,0000	CB	R\$ 290,00	0,00	R\$ 29.000,00	R\$ 0,00	R\$ 29.000,00			R\$ 0,00

Carga

Data de saída: 28/04/2016 20:00:00 Via de Transporte Predominante: RODOVIÁRIO

Tipo de serviço de transporte: POR CONTA DO REMETENTE

Peso Bruto: 0,000 Kg Peso Líquido: 0,000 Kg

Valor do Frete: R\$ 0,00 Valor Seguro: R\$ 0,00

Desconto: R\$ 0,00 Despesas Acessórias: R\$ 0,00

Distancia Percorrida até Entrega(em KM)

Transportador

Inscrição Estadual: Inscrição

Nome: Nome do transportador

CPF/CNPJ: 99.999.999/9999-99 Placa do Veículo: XXX-9999 UF do Veículo: -- UF --

Endereço: Endereço do transportador

UF: -- UF -- Município:

Transp. optante do Crédito Presumido? :

TELA – 17.3

Governo do Estado de Mato Grosso do Sul - Google Chrome
https://hom.servicos.efazenda.ms.gov.br/nfp/Nota/Index

SEFAZ - MS - NFP-e Principal Consulta Cadastro **Homologação**

Distancia Percorrida até Entrega(em KM): 365 Km

Transp. optante do Crédito Presumido? : Não

Valores

Base de Cálculo do ICMS: R\$ 29.000,00 Valor Total do ICMS: R\$ 0,00 Valor Total do Incentivo: R\$ 0,00

ICMS Transporte: R\$ 0,00 Taxa de Serviço: R\$ 11,68 Total do Fundersul: R\$ 0,00 Total de Produtos: R\$ 29.000,00

Valor do Frete: R\$ 0,00 Valor do Seguro: R\$ 0,00 Desconto: R\$ 0,00

Despesas Acessórias: R\$ 0,00 Valor do IPI: R\$ 0,00 Valor Total da Nota Fiscal: R\$ 29.000,00

Informações de interesse do Fisco:

TRANSPORTADOR DESCONHECIDO NO MOMENTO DA EMISSÃO DA NOTA FISCAL.; Via de transporte predominante: RODOVIÁRIO; Gerada pela AGENFA;

Informações de interesse do Contribuinte:

Voltar **Emitir Nota** Voltar para Tela Inicial

Se os dados estiverem corretos, clique em “Emitir Nota”.

Aguarde até o final do processamento. DEVERÁ aparecer uma tela similar à tela 18, com o arquivo PDF da Nota Fiscal Eletrônica no rodapé:

TELA – 18

Governo do Estado de Mato Grosso do Sul - Google Chrome
 https://hom.servicos.efazenda.ms.gov.br/nfp/Nota/Index

SEFAZ - MS - NFP-e Principal Consulta Cadastro **Homologação**

Natureza: 63 - SAIDA COM DIFERIMENTO - INCENTIVADA

Sucesso
 Nota Fiscal gerada com sucesso! [clique aqui caso o download automático não tenha funcionado.](#)

Gerar nova Nota? Voltar para Tela Inicial

SJI GOVERNO DO ESTADO Mato Grosso do Sul

Nota_Fiscal_50219.pdf

Mostrar todos os downloads...

Note-se que foi gerado um arquivo em PDF à esquerda do rodapé. Se não fosse gerado este PDF, deveríamos clicar em:

[clique aqui caso o download automático não tenha funcionado.](#)

Clicando no arquivo, deverá aparecer:

- O DANFE (telas 19.1 e 19.2);
- DAEMS: 530 (tela 19.3).

TELA - 19.1

Nota Fiscal Eletrônica x Nota_Fiscal_50219.pdf
 file:///C:/Users/.../Downloads/Nota_Fiscal_50219.pdf

Apps SVP - SEFAZ VIRTUAL Secretaria de Estado ICMS Transparente Sítio CONFAZ - Consol homologação ICMS Trans Escritório Virtual de Pro consulta IE Portal da Nota Fiscal El Sefaz RS - Assistente p

SEFAZ GOVERNO DO ESTADO Mato Grosso do Sul
 CNPJ: 02.935.843/0001-05

DANFE
 DOCUMENTO AUXILIAR DA NOTA FISCAL ELETRÔNICA
 1 - ENTRADA
 Nº 000.050.219
 SÉRIE: 890
 FOLHA: 1/1

CONTROLE DO FISCO
 CHAVE DE ACESSO: [REDACTED]
 Consulte a autenticidade no portal nacional da NF-e
 www.nfe.fazenda.gov.br/portal ou no site da Sefaz Autorizadora

PROTÓCOLO DE AUTORIZAÇÃO DE USO: 10016000030298 28/04/2016 11:56:36

NATUREZA DA OPERAÇÃO: 63 - SAÍDA COM DIFERIMENTO - OPERAÇÃO INCENTIVADA

REMETENTE
 NOME/RAZÃO SOCIAL: [REDACTED]
 ENDEREÇO: [REDACTED] BARRIO/ESTADO: [REDACTED] CEP: [REDACTED]
 MUNICÍPIO: [REDACTED] FONE/FAX: [REDACTED] UF: [REDACTED] PAÍS: [REDACTED]
 INSCRIÇÃO ESTADUAL: [REDACTED] INSCRIÇÃO ESTADUAL: [REDACTED]
 DATA DE EMISSÃO: 28/04/2016 12:51:58
 DATA DE ENTREGA: 28/04/2016 08:00:00
 HORA DE SAÍDA: 20:00

DESTINATÁRIO
 NOME/RAZÃO SOCIAL: [REDACTED]
 ENDEREÇO: [REDACTED] BARRIO/ESTADO: [REDACTED] CEP: [REDACTED]
 MUNICÍPIO: [REDACTED] FONE/FAX: [REDACTED] UF: [REDACTED] PAÍS: [REDACTED]
 INSCRIÇÃO ESTADUAL: [REDACTED] INSCRIÇÃO ESTADUAL: [REDACTED]

CÁLCULO DO IMPOSTO
 BASE DE CÁLCULO DO ICMS: 29.000,00 VALOR DO ICMS: 0,00 ICMS DE CÁLCULO DO ICMS ET: 0,00 VALOR DO ICMS ET: 0,00 VALOR TOTAL DOS PRODUTOS: 29.000,00
 VALOR DO FRETE: 0,00 VALOR DO SEGURO: 0,00 DESCONTO: 0,00 OUTRAS DEDUÇÕES ACESSÓRIAS: 0,00 VALOR DO IPI: 0,00 VALOR TOTAL DA NOTA: 29.000,00

TRANSPORTADOR/VOLUMES TRANSPORTADOS
 NOME/RAZÃO SOCIAL: [REDACTED] CNPJ: [REDACTED]
 ENDEREÇO: [REDACTED] BARRIO/ESTADO: [REDACTED] CEP: [REDACTED]
 MUNICÍPIO: [REDACTED] FONE/FAX: [REDACTED] UF: [REDACTED] PAÍS: [REDACTED]
 INSCRIÇÃO ESTADUAL: [REDACTED] INSCRIÇÃO ESTADUAL: [REDACTED]

QUANTIDADE: [REDACTED] ESPÉCIE: [REDACTED] MARCA: [REDACTED] NUMERAÇÃO: [REDACTED] PESO BRUTO: [REDACTED] PESO LÍQUIDO: 0,000

TELA - 19.2

Nota Fiscal Eletrônica

file:///C:/Users/.../Downloads/Nota_Fiscal_50219.pdf

Apps SVP - SEFAZ VIRTUAL Secretaria de Estado ICMIS Transparente Sítio CONFAZ - Consel homologação ICMIS Transcritório Virtual de Pro consulta IE Portal da Nota Fiscal El SFP Sefaz RS - Assistente p

ENDEREÇO MUNICÍPIO UF

QUANTIDADE ESPÉCIE VALOR BRUTO PESO LÍQUIDO 0,000

DADOS DOS PRODUTOS / SERVIÇOS

Código Produto	Descrição	NCM/SH	CST	CFOP	Unid	Quantidade	Valor Unitário	Valor Total	Base Cálculo ICMS	Valor ICMS	Valor IPT	Alíq. ICMS	Alíq. IPT
51101	SEURO PARA A ABERTURA DE PORTA DE ALUMINIO	84090000	051	5101	CA	100,0000	20,0000	20,0000	20,0000	4,000	0,00		

DADOS ADICIONAIS

INFORMAÇÕES COMPLEMENTARES

TRANSPORTADOR DESCONHECIDO NO MOMENTO DA EMISSÃO DA NOTA FISCAL - Via de transporte predominantemente: RODOVIÁRIO, Gerado pela AGENFA.

RESERVADO AO FISCO

TELA - 19.3

Nota Fiscal Eletrônica

file:///C:/Users/.../Downloads/Nota_Fiscal_50219.pdf

Apps SVP - SEFAZ VIRTUAL Secretaria de Estado ICMIS Transparente Sítio CONFAZ - Consel homologação ICMIS Transcritório Virtual de Pro consulta IE Portal da Nota Fiscal El SFP Sefaz RS - Assistente p

VÁLIDO PARA RECOLHIMENTO DO TRIBUTO E REFERÊNCIA ESPECIFICADOS NOS CAMPOS 01 E 04

NOME

FONE

RESERVADO

EMISSÃO VIA INTERNET

INDENIZACOES

"Emissão pela Internet"

INDENIZACAO

REF. NFP-e(NFA-e(S) N: 50219

ESTADO DE MATO GROSSO DO SUL

SECRETARIA DE ESTADO DE FAZENDA

DOCUMENTO DE ARRECADAÇÃO ESTADUAL

DAEMS

CÓDIGO DO DOCUMENTO

19

11 - CÓDIGO DO MUNICÍPIO

28000-3

AUTORIZAÇÃO DE PAGAMENTO, SEM ACRÉSCIMO, EM ATÉ DOIS DIAS ÚTEIS APÓS O VENCIMENTO, DESDE QUE ANTES DA DATA DE SAÍDA EFETIVA DA MERCADORIA.

Emissão pelo site: www.sefaz.ms.gov.br. Não use cópias, emita um DAEMS por pagamento.

8561000000-4 11680012201-6 60503445016-9 52519100000-5

01-CÓDIGO DO TRIBUTO

530

02-VENCIMENTO

28/04/2016

03-CPFCNPJ/E/RENAVAM

04-REFERÊNCIA

04/2016

05-DOCUMENTO

445.016.525-19

06-PRINCIPAL

11,68

07-MULTA

0,00

08-JUROS

0,00

09-CORREÇÃO MONETÁRIA

0,00

10-TOTAL

11,68

VÁLIDO PARA RECOLHIMENTO DO TRIBUTO E REFERÊNCIA ESPECIFICADOS NOS CAMPOS 01 E 04

NOME

FONE

RESERVADO

01-CÓDIGO DO TRIBUTO

530

02-VENCIMENTO

EQUIPE NF-e