

Passo a passo para emissão de Nota Fiscal de Produtor Eletrônica – NFP-e

Natureza 35 – Saída com Diferimento utilizando GTA (versão 07)

Para fazer teste com a natureza 35, precisamos utilizar uma GTA que foi usada em produção, e que esteja válida. Entrar no ICMS Transparente com a IE do produtor no campo usuário; **código de acesso = 123456** e **senha = senha123**.

Obs.: Por causa do sigilo fiscal, foram hachurados os dados do contribuinte.

Toda NFP-e emitida neste ambiente de teste **NÃO TEM VALIDADE JURÍDICA**. Portanto, mesmo utilizando IE válida (que está ativa no ambiente de produção), todos os erros e problemas que provavelmente surgirão não afetarão o ambiente de produção.

No ICMS Transparente de **HOMOLOGAÇÃO**, não precisamos ter receio de errar.


INÍCIO.

Acesse o ICMS Transparente no ambiente de **HOMOLOGAÇÃO** (tela 01):

TELA - 01




Repare que o *site* começa com “**hom**”, de homologação.

Os quadrados com interrogação destacados em **vermelho**  servem para enviar através do e-mail o código de acesso e/ou a senha, caso o emitente os tenha esquecido.

Clique em **ENTRAR**. Aparecerá a tela 02:

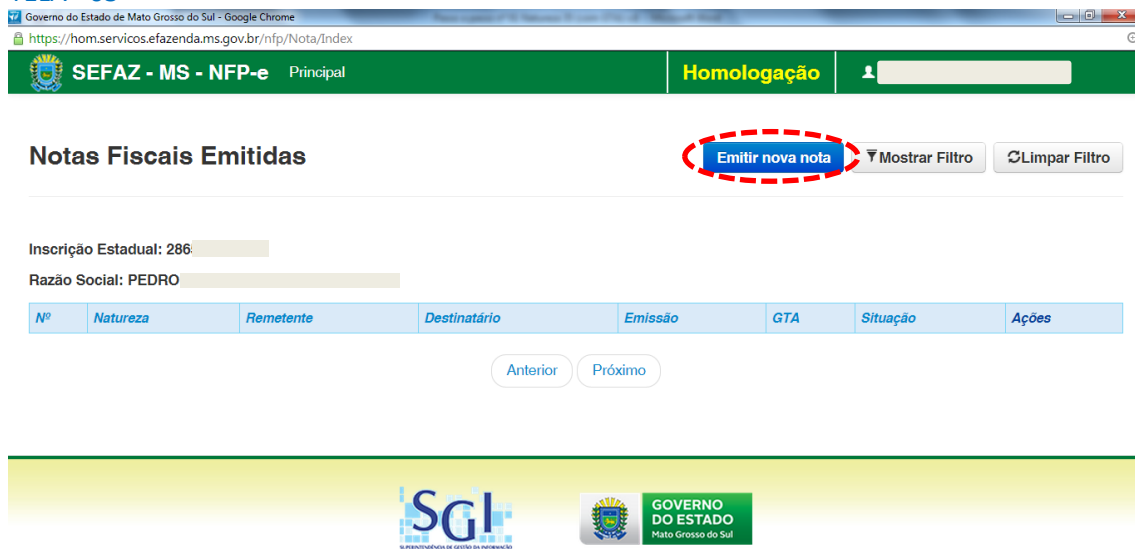
TELA - 02



Clique no **banner da NFP-e – Nota Fiscal de Produtor Eletrônica**.

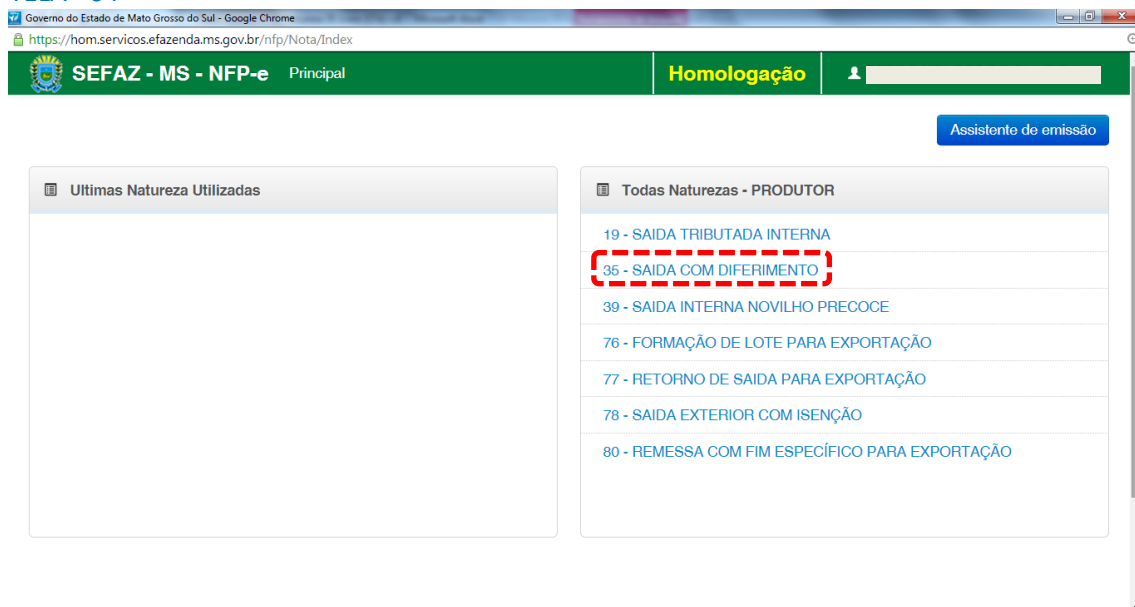
Aparecerá a tela 03:

TELA - 03



Clique em **“Emitir nova nota”**. Aparecerá a tela 04:

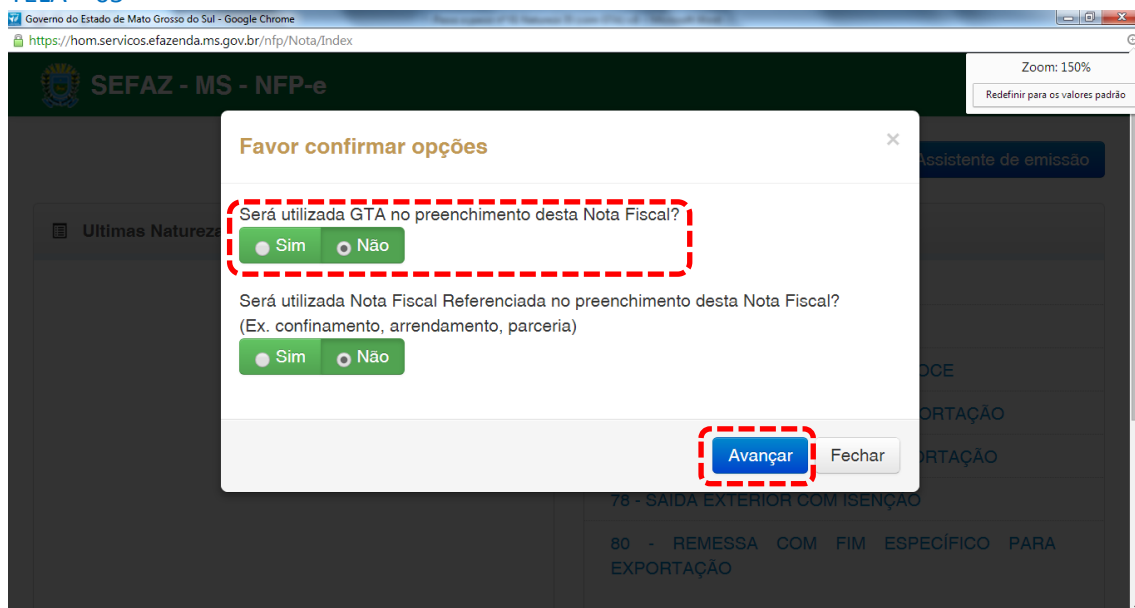
TELA - 04



Clicar na natureza “35 – SAÍDA COM DIFERIMENTO”.

Aparecerá a Tela 05:

TELA – 05



A pergunta “Será utilizada GTA no preenchimento desta Nota Fiscal?” deverá ser indicada com “SIM”.

O Default vem indicando “Não” pois esta tela será utilizada para todas as naturezas.

A segunda pergunta (sobre Nota Fiscal referenciada) deverá permanecer com “Não”.

Clique em “Avançar”. aparecerá a tela 06.1:

TELA – 06.1

Natureza: 35 - SAÍDA COM DIFERIMENTO

1 Remetente / Destinatário 2 Carga e Transportador 3 Itens de Nota 4 Observações 5 Totais 6 Confirmação

Remetente

Série GTA: J Número GTA: 25

Inscrição Estadual: 289 Razão Social: PEDRO

Tipo do Documento: CNPJ Doc. Estrangeiro Número do Documento: 202

Logradouro: LOT 6 P. Nº: S/N

Complemento: ROD SIDI Bairro: ZONA RURAL CEP: 79170-000

País: BRASIL E-Mail:

Estado: MS Município: SIDROLANDIA

☐ Possui endereço de retirada diferente do remetente?

Destinatário

Inscrição Estadual: Razão Social: RAFAEL

Tipo do Documento: CNPJ Doc. Estrangeiro Número do Documento: 050

Logradouro: P.A. CAF Nº: S/N

Complemento: ROD SIDI Bairro: ZONA RURAL CEP: 79170-000

País: BRASIL E-Mail:

Estado: MS Município: SIDROLANDIA

☐ Possui endereço de entrega diferente do destinatário?

* Preenchimento Obrigatório

Note que os dados do remetente foram importados pelo sistema.

Às vezes, nem todos os dados que precisam ser digitados estão no banco de dados, como CEP, por exemplo. Ou estão com valores zerados (00000-000). Se isso ocorrer, deveremos inserir o CEP correto, ou o campo faltante.

Digite a série e o número da GTA.

Clique fora do campo GTA ou pressione a tecla TAB. Aparecerá a tela 06.2:

TELA – 06.2

Natureza: 35 - SAÍDA COM DIFERIMENTO

1 Remetente / Destinatário 2 Carga e Transportador 3 Itens de Nota 4 Observações 5 Totais 6 Confirmação

Remetente

Série GTA: J Número GTA: 25

Inscrição Estadual: 289 Razão Social: PEDRO

Tipo do Documento: CNPJ Doc. Estrangeiro Número do Documento: 202

Logradouro: LOT 6 P. Nº: S/N

Complemento: ROD SIDI Bairro: ZONA RURAL CEP: 79170-000

País: BRASIL E-Mail:

Estado: MS Município: SIDROLANDIA

☐ Possui endereço de retirada diferente do remetente?

Destinatário

Inscrição Estadual: Razão Social: RAFAEL

Tipo do Documento: CNPJ Doc. Estrangeiro Número do Documento: 050

Logradouro: P.A. CAF Nº: S/N

Complemento: ROD SIDI Bairro: ZONA RURAL CEP: 79170-000

País: BRASIL E-Mail:

Estado: MS Município: SIDROLANDIA

☐ Possui endereço de entrega diferente do destinatário?

* Preenchimento Obrigatório

A tela é praticamente igual à 06.1, com a diferença que o sistema importou os dados do destinatário que estão na GTA.

Clique em “Avançar”. Aparecerá a tela 07:

TELA - 07

Note que o sistema preencheu o círculo referente à fase 1 com um “V” abaixo do número 1. Isso nos garante que os dados referentes ao remetente e ao destinatário foram “validados”. O sistema agora está aguardando os dados da fase 2 para validar e avançar para fase 3. E assim por diante.

O campo “Data e Hora de saída” sempre vem com a data do dia e a hora 00:00:00. Deve-se preencher com o horário provável de saída. Nos nossos exemplos, estamos colocando 20:00:00 (vinte horas).

Faremos testes na modalidade **SEM FRETE**, pois, como a intenção deste passo a passo é apenas gerar uma NFP-e, simplificaremos o máximo possível o processamento. Como não haverá frete, não vamos preencher os outros campos da tela 07 (Transportador).

Clique em “Avançar”. Aparecerá a tela 08:

Tela – 08

Nesta tela, temos que adicionar os produtos

Clique em “**pesquisar**”, e o sistema trará todos os itens da GTA para serem adicionados, conforme tela 09:

TELA 09

Pesquisa de Produtos

Descrição: NCM:

Grupo: SubGrupo:

Cód.	Descrição	NCM	Un.	Ação
849	FEMEA BOIADEIRA +36M - OP. INTERNA - GADO BOVINO	01022990	CB	<input type="button" value="Selecionar"/>
53930	FEMEA DE 4 A 12M - OP. INTERNA - GADO BOVINO	01022990	CB	<input type="button" value="Selecionar"/>
850	FEMEA PARA CRIA +36M - OP. INTERNA - GADO BOVINO	01022919	CB	<input type="button" value="Selecionar"/>
874	FEMEA PARA CRIA NAO ZEBU +36M - OP. INTERNA - GADO BOVINO	01022919	CB	<input type="button" value="Selecionar"/>
53923	FEMEA PARA CRIA/RECRIA ATE 4M - OP. INTERNA - GADO BOVINO	01022919	CB	<input type="button" value="Selecionar"/>

Na GTA que utilizamos, há apenas um produto (fêmea de 4 a 12m). Caso houvesse mais de um produto, teríamos que selecioná-los um a um. O sistema de emissão de NFP-e da SEFAZ/MS ainda não está totalmente integrado com o sistema emissor de GTA do IAGRO.

Clique em “**Selecionar**” no produto da GTA. Aparecerá a tela 10:

Tela - 10

SEFAZ - MS - NFP-e Principal **Homologação**

Natureza: 35 - SAIDA COM DIFERIMENTO

Remetente / Destinatário Carga e Transportador Itens de Nota Observações Totais Confirmação

ATENÇÃO!
Informar o valor REAL comercializado no campo valor unitário comercial, de forma que essa nota fiscal seja condizente com o valor da operação e não seja necessário informar o valor no campo de informações do contribuinte.

Adicionar produtos:

Código: Descrição: Quantidade: Unidade: Valor Unitário Comercial:

CFOP: NCM: Valor Total:

Produtos adicionados:

Cód.	Descrição	CS	Qtde.	Unid.	Vir. Unit. Com.	Aliq.	Vir. BC. ICMS	Vir. ICMS	Vir. Total	Ação
------	-----------	----	-------	-------	-----------------	-------	---------------	-----------	------------	------

O sistema trará código, descrição, quantidade, unidade e valor de pauta (caso haja). Caso o valor unitário comercial for maior que a pauta, este deverá prevalecer (o campo é editável).

Clique em “**Adicionar**”. Aparecerá a tela 11:

TELA – 11

Questionário

PRODUTO FOI VENDIDO EM LEILÃO?

NÃO

Confirmar

Natureza: 35 - SAIDA COM D...

Remetente / Destinatário

Carga

ATENÇÃO!

Informar o valor REAL comercializado no campo valor unitário comercial, de forma que essa nota fiscal seja condizente com o valor da operação e não seja necessário informar o valor no campo de informações do contribuinte.

Adicionar produtos:

Código:	Descrição:	Quantidade:	Unidade:	Valor Unitário Comercial:
53930	FEMEA DE 4 A 12M - OP. INTERNA - GADO BOVINO	8,0000	CB	R\$ 630,0000

CFOP: 5101 - VENDA DE PRODUÇÃO DO ESTABELECIMENTO

NCM: 01022990 - OUTROS BOVINOS VIVOS

Valor Total: R\$ 5.040,00

A pergunta da tela 11 deverá ser respondida por “SIM” somente nos casos de venda em leilão.

Portanto, o default “NÃO” deverá ser permanecido. Clique em “Confirmar”.

Aparecerá a tela 12.1:

TELA – 12.1

Natureza: 35 - SAIDA COM DIFERIMENTO

Remetente / Destinatário

Carga e Transportador

Itens de Nota

Observações

Totais

Confirmação

ATENÇÃO!

Informar o valor REAL comercializado no campo valor unitário comercial, de forma que essa nota fiscal seja condizente com o valor da operação e não seja necessário informar o valor no campo de informações do contribuinte.

Adicionar produtos:

Sucesso

Produto inserido com sucesso.

Código: 53930

Descrição: FEMEA DE 4 A 12M - OP. INTERNA - GADO BOVINO

Quantidade: 8,0000

Unidade: CB

Valor Unitário Comercial: R\$ 630,0000

Valor Total: R\$ 5.040,00

Adicionar

Produtos adicionados:

Cód.	Descrição	CSF	Qtda.	Unid.	Vir. Unit. Com.	Aliq.	Vir. BC. ICMS	Vir. ICMS	Vir. Total	Ação
53930	FEMEA DE 4 A 12M - OP. INTERNA - GADO BOVINO	051	8,0000	CB	R\$ 630,00	0,00	R\$ 0,00	R\$ 0,00	R\$ 5.040,00	<input type="button" value="Excluir"/>

Voltar

Veja que somente agora aparece o produto abaixo do quadro “Produtos adicionados:”

Esta GTA de teste tem mais dois produtos. Os produtos devem ser adicionados um a um (item a item). Esta obrigatoriedade não é do sistema de emissão do MS em si. É uma regra nacional para autorização de Nota Fiscal Eletrônica – NF-e.

Com todos os produtos da GTA inseridos no quadro “Produtos adicionados:”, aparecerá a tela 12.2:

TELA 12.2

Governo do Estado de Mato Grosso do Sul - Google Chrome
https://hom.servicos.efazenda.ms.gov.br/nfp/Nota/Index

SEFAZ - MS - NFP-e Principal Homologação 1

Natureza: 35 - SAIDA COM DIFERIMENTO

1 Remetente / Destinatário 2 Carga e Transportador 3 Itens de Nota 4 Observações 5 Totais 6 Confirmação

ATENÇÃO!
Informar o valor REAL comercializado no campo valor unitário comercial, de forma que essa nota fiscal seja condizente com o valor da operação e não seja necessário informar o valor no campo de informações do contribuinte.

Adicionar produtos: [Pesquisar](#)

Código: Descrição: Quantidade: Unidade: Valor Unitário Comercial:
Valor Unitário:
CFOP: NCM: Valor Total: [Adicionar](#)

Produtos adicionados:

Cód.	Descrição	CSF	Qtd.	Unid.	Vir. Unit. Com.	Aliq.	Vir. BC ICMS	Vir. ICMS	Vir. Total	Ação
53330	FEMEA DE 4 A 12M - OP. INTERNA - GADO BOVINO	051	8,0000	CB	R\$ 630,00	0,00	R\$ 0,00	R\$ 0,00	R\$ 5.040,00	Excluir
850	FEMEA PARA CRIA +36M - OP. INTERNA - GADO BOVINO	051	5,0000	CB	R\$ 1.130,00	0,00	R\$ 0,00	R\$ 0,00	R\$ 5.650,00	Excluir
758	MACHO MAGRO +36M/TOURNO - OP. INTERNA - GADO BOVINO	051	1,0000	CB	R\$ 1.640,00	0,00	R\$ 0,00	R\$ 0,00	R\$ 1.640,00	Excluir

[Voltar](#) [Avançar](#)

Clique em “Avançar”. Aparecerá a tela 13:

TELA – 13

Governo do Estado de Mato Grosso do Sul - Google Chrome
https://hom.servicos.efazenda.ms.gov.br/nfp/Nota/Index

SEFAZ - MS - NFP-e Principal Homologação 1

Natureza: 35 - SAIDA COM DIFERIMENTO

1 Remetente / Destinatário 2 Carga e Transportador 3 Itens de Nota 4 Observações 5 Totais 6 Confirmação

Informações de interesse do Fisco:

Nº GTA: J-251234; Via de transporte predominante: RODOVIÁRIO;

Informações de interesse do Contribuinte:

[Voltar](#) [Avançar](#)

O sistema importará algumas informações de interesse do FISCO.

Clique em “Avançar”. Aparecerá a tela 14:

TELA – 14

Governo do Estado de Mato Grosso do Sul - Google Chrome
https://hom.servicos.efazenda.ms.gov.br/nfp/Nota/Index

SEFAZ - MS - NFP-e Principal **Homologação**

Natureza: 35 - SAIDA COM DIFERIMENTO

1 Remetente / Destinatário 2 Carga e Transportador 3 Itens de Nota 4 Observações 5 Totais 6 Confirmação

Base de Calculo do ICMS	Valor Total do ICMS	Valor Total do Incentivo
R\$ 0,00	R\$ 0,00	R\$ 0,00
ICMS Transporte	Valor de Indenização	Total do Fundersul
R\$ 0,00	R\$ 0,00	R\$ 106,96
		Total de Produtos
		R\$ 12.330,00

Valor do Frete	Valor do Seguro	Desconto
R\$ 0,00	R\$ 0,00	R\$ 0,00
Despesas Acessórias	Valor do IPI	Valor Total da Nota Fiscal
R\$ 0,00	R\$ 0,00	R\$ 12.330,00

[Voltar](#) [Avançar](#)

Nesta tela pode-se conferir os valores. Principalmente o valor do FUNDERSUL calculado pelo sistema.

Se os valores estiverem corretos, clique em “[Avançar](#)”. Aparecerá a tela 15 com todos os totais para serem conferidos, inclusive dados da GTA. Para facilitar a visualização, a tela 15 foi dividida em 3:

TELA 15.1

Governo do Estado de Mato Grosso do Sul - Google Chrome
https://hom.servicos.efazenda.ms.gov.br/nfp/Nota/Index

SEFAZ - MS - NFP-e Principal **Homologação**

1 Remetente / Destinatário 2 Carga e Transportador 3 Itens de Nota 4 Observações 5 Totais 6 Confirmação

Série GTA: J Número GTA: 251

Remetente

Inscrição Estadual: 286i Razão Social: PEDRO

Tipo do Documento: CNPJ CPF Doc. Estrangeiro Número do Documento: 202

Logradouro: LOT 6 f Nº: S/N

Complemento: ROD SI Bairro: ZONA RURAL CEP: 79170-000

País: BRASIL E-Mail: LIDER.C

Estado: MS Município: SIDROLANDIA

Destinatário

Inscrição Estadual: 287 Razão Social: RAFAEL

Tipo do Documento: CNPJ CPF Doc. Estrangeiro Número do Documento: 050

Logradouro: P.A. CAF Nº: S/N

Complemento: ROD SI Bairro: ZONA RURAL CEP: 79170-000

País: BRASIL E-Mail: E-Mail

Estado: MS Município: SIDROLANDIA

TELA 15.2

Governo do Estado de Mato Grosso do Sul - Google Chrome
https://hom.servicos.efazenda.ms.gov.br/nfp/Nota/Index

SEFAZ - MS - NFP-e Principal **Homologação**

Produtos Adicionados

Cód.	Descrição	CST	Qtde.	Unid.	Vlr. Unit. Com.	Aliq.	Vlr. BC. ICMS	Vlr. ICMS	Vlr. Total
53930	FEMEA DE 4 A 12M - OP.INTERNA - GADO BOVINO	051	8,0000	CB	R\$ 630,00	0,00	R\$ 0,00	R\$ 0,00	R\$ 5.040,00
850	FEMEA PARA CRIA +36M - OP.INTERNA - GADO BOVINO	051	5,0000	CB	R\$ 1.130,00	0,00	R\$ 0,00	R\$ 0,00	R\$ 5.650,00
758	MACHO MAGRO +36M/TOURUNO - OP.INTERNA - GADO BOVINO	051	1,0000	CB	R\$ 1.640,00	0,00	R\$ 0,00	R\$ 0,00	R\$ 1.640,00

Carga

Data de saída : 14/04/2015 20:00:00
Via de Transporte Predominante : RODOVIÁRIO
Tipo de serviço de transporte : SEM FRETE
Peso Bruto: 0,000 Kg
Peso líquido: 0,000 Kg
Valor do Frete: R\$ 0,00
Valor Seguro: R\$ 0,00
Desconto: R\$ 0,00
Despesas Acessórias: R\$ 0,00
Distância Percorrida até Entrega(em KM): 0 Km

Transportador

Inscrição Estadual: Inscrição
Nome: Nome do transportador
CPF/CNPJ: 99.999.999/9999-99
Placa do Veículo: XXX-9999
UF do Veículo:
Endereço: Endereço do transportador
Estado: Município:
Transp. optante do Crédito Presumido? : Não

TELA 15.3

Governo do Estado de Mato Grosso do Sul - Google Chrome
https://hom.servicos.efazenda.ms.gov.br/nfp/Nota/Index

SEFAZ - MS - NFP-e Principal **Homologação**

Valores

Base de Cálculo do ICMS: R\$ 0,00
Valor Total do ICMS: R\$ 0,00
Valor Total do Incentivo: R\$ 0,00
ICMS Transporte: R\$ 0,00
Taxa de Serviço: R\$ 0,00
Total do Fundersul: R\$ 106,96
Total de Produtos: R\$ 12.330,00

Valor do Frete: R\$ 0,00
Valor do Seguro: R\$ 0,00
Desconto: R\$ 0,00
Despesas Acessórias: R\$ 0,00
Valor do IPI: R\$ 0,00
Valor Total da Nota Fiscal: R\$ 12.330,00

Informações de interesse do Fisco:
Nº GTA: J-251234; Via de transporte predominante: RODOVIÁRIO;

Informações de interesse do Contribuinte:

Voltar **Emitir Nota** Voltar para Tela Inicial

Após conferir TODOS os dados, clique em “Emitir Nota”.

Aguarde até o final do processamento. DEVERÁ aparecer uma tela similar à tela 16, com o arquivo PDF da Nota Fiscal Eletrônica no rodapé:

TELA – 16

Governo do Estado de Mato Grosso do Sul - Google Chrome
https://hom.servicos.efazenda.ms.gov.br/nfp/Nota/Index

SEFAZ - MS - NFP-e

Natureza: 35 - SAIDA COM DIFERIMENTO

Sucesso
Nota Fiscal gerada com sucesso. [clique aqui caso o download automático não tenha funcionado](#)

[Gerar nova Nota?](#) [Voltar para Tela Inicial](#)

Sgl **GOVERNO DO ESTADO** Mato Grosso do Sul

Nota_Fiscal_2095.pdf [Mostrar todos os downloads...](#)

Obs.: caso o sistema não tenha gerado o arquivo pdf, clique na frase azul da tela 16 “[Clique aqui caso o download automático não tenha funcionado.](#)”.

Clique no arquivo PDF “Nota_Fiscal_nnnn.pdf”.

DEVERÁ aparecer o DANFE para impressão (telas 17.1 e 17.2) e o DAEMS referente ao FUNDERSUL (tela 18):

TELA – 17.1

ICMS Transparente x Nota_Fiscal_2095.pdf x
file:///C:/Users/mgneto/Downloads/Nota_Fiscal_2095.pdf

GOVERNO DO ESTADO DE MATO GROSSO DO SUL
SEFAZ
SECRETARIA DE ESTADO DE FAZENDA
DE MATO GROSSO DO SUL
CNPJ: 02.935.843/0001-05

DANFE
DOCUMENTO AUXILIAR DA
NOTA FISCAL ELETRÔNICA
0 - ENTRADA
1 - SAÍDA
Nº 000.002.095
SÉRIE: 890
FOLHA: 1/1

CONTROLE DO FISCO
CHAVE DE ACESSO
5015 0402 9358 4300 0105 5589 0000 0020 9513 7287 4555
Consulta da autenticidade no portal nacional da NF-e
www.nfe.fazenda.gov.br/portal ou no site da Sefaz Autorizadora

NATUREZA DE OPERAÇÃO
35 - SAÍDA COM DIFERIMENTO
PROTOCOLO DE AUTORIZAÇÃO DE USO
15915000036888 14/4/2015 10:34

REMETENTE
NOME / RAZÃO SOCIAL
PEDRO
ENDEREÇO
LOT 8 P A I
MUNICÍPIO
SIDROLÂNDIA
FONE/FAZ
UF
MS

DESTINATÁRIO
NOME / RAZÃO SOCIAL
NF-E EM
ENDEREÇO
P.A. CA
MUNICÍPIO
SIDROLÂNDIA
FONE/FAZ
UF
MS

CÁLCULO DO IMPOSTO
BASE DE CÁLCULO DO ICMS 0,00 VALOR DO ICMS 0,00
BASE DE CÁLCULO DO ICMS ST 0,00 VALOR DO ICMS ST 0,00
VALOR DO FRET 0,00 VALOR DO SEGURO 0,00 DESCONTO 0,00 OUTRAS DESPESAS ADICIONAIS 0,00 VALOR DO IPI 0,00
VALOR TOTAL DOS PRODUTOS 12.180,00
VALOR TOTAL DA NOTA 12.180,00

TRANSPORTADOR/VOLUMES TRANSPORTADOS
HONERARIAS SOCIAIS
FRETE POR CONTA 9 - SEM FRETE
CÓDIGO ANTI-ALACA DO VEÍCULO
UF
MS
CHPUJOF
79170-000
INSCRIÇÃO ESTADUAL
28.775.837-0

DADOS DOS PRODUTOS / SERVIÇOS
Código Descrição Unidade Medida Valor Base Cálculo Valor Aliq Aliq

TELA 17.2

ICMS Transparente x Nota_Fiscal_2095.pdf

file:///C:/Users/mgneto/Downloads/Nota_Fiscal_2095.pdf

Código Produto	Descrição dos Produtos/Serviços	NCM/SH	CST	CFOP	Unid	Quantidade	Valor Unitário	Valor Total	Base Cálculo ICMS	Valor ICMS	Valor IPT	Alíq. ICMS	Alíq. IPT
758	MACIÇO MAGRO + NM/TORRILHO + OP. INTERNA - GADO BOVINO	01022900	021	5101	CH	1,0000	1.640,0000	1.640,00	0,00	0,00	0,00	0,00	0,00
849	FÊMEIA BOADEIRA + NM - OP. INTERNA - GADO BOVINO	01022900	021	5101	CH	5,0000	1.100,0000	5.500,00	0,00	0,00	0,00	0,00	0,00
53930	FÊMEIA DE 4 A 12M - OP. INTERNA - GADO BOVINO	01022900	021	5101	CH	3,0000	670,0000	5.040,00	0,00	0,00	0,00	0,00	0,00

DADOS ADICIONAIS

INFORMAÇÕES COMPLEMENTARES

Nº GTA: J-251234; Via de transporte predominante: RODOVÁRIO;

RESERVADO AO FISCO

TELA 18

ICMS Transparente x Nota_Fiscal_2095.pdf

file:///C:/Users/mgneto/Downloads/Nota_Fiscal_2095.pdf

VÁLIDO PARA RECOLHIMENTO DO TRIBUTO E REFERÊNCIA ESPECIFICADOS NOS CAMPOS 01 E 04

NOME PEDRO			01-CÓDIGO DO TRIBUTO 910
FONE	RESERVADO		02-VENCIMENTO 14/04/2015
Os dados informados são de responsabilidade do Contribuinte. EMISSÃO VIA INTERNET CONTRIBUIÇÃO P/ FUNDERSUL SEM VALOR P/ SAÍDA INTERESTADUAL - REF. NOTA(S) FISCAL(IS) PRODUTO R. N.: 2095 Valor Original: R\$ 106,96		ESTADO DE MATO GROSSO DO SUL SECRETARIA DE ESTADO DE FAZENDA	03-CPF/CNPJ/E/RENAVAN 28.
SEM VALOR P/ SAÍDA INTERESTADUAL.		DOCUMENTO DE ARRECADAÇÃO ESTADUAL DAEMS	04-REFERÊNCIA 04/2015
NÃO RECEBER APÓS: 14/04/2015		CÓDIGO DO DOCUMENTO 19	05-DOCUMENTO 348.
		11 - CÓDIGO DO MUNICÍPIO	06-PRINCIPAL 106,96
			07-MULTA 0,00
			08-JUROS 0,00
			09-ATUALIZAÇÃO MONETÁRIA 0,00
			10-TOTAL 106,96

85690000001-4 06960012201-9 50419348310-5 22402400000-8



Se o próprio contribuinte emitir a NFP-e fora da Agência Fazendária (sem o auxílio de servidores da SEFAZ/MS), **NÃO SERÁ COBRADA A TAXA DE INDENIZAÇÃO**.

Dúvidas ou problemas: entrar em contato com a Agência Fazendária de seu domicílio fiscal.

EQUIPE DA NF-e