

Passo a passo para emissão de Nota Fiscal de Produtor Eletrônica – NFP-e

Natureza 76 – FORMAÇÃO DE LOTE PARA EXPORTAÇÃO (versão 07)

Obs.: Por causa do sigilo fiscal, foram hachurados os dados do contribuinte.

SE O REMETENTE NÃO FOR DETENTOR DO REGIME ESPECIAL previsto no Decreto 11.803/2005, será gerado um DAEMS para recolhimento de ICMS (12% sobre o valor da operação).

Muitas informações básicas do sistema e do ICMS Transparente já foram referenciadas nos passo a passos anteriores. Incluiremos neste passo a passo somente as telas referentes à natureza 76.

Toda NFP-e emitida neste ambiente de teste **NÃO TEM VALIDADE JURÍDICA**. Portanto, mesmo utilizando IE válida (que está ativa no ambiente de produção), todos os erros e problemas que provavelmente surgirão não afetarão o ambiente de produção.

No ICMS Transparente de HOMOLOGAÇÃO, não precisamos ter receio de errar.

INÍCIO.


Acesse o ICMS Transparente no ambiente de HOMOLOGAÇÃO (tela 01):

TELA - 01

A imagem mostra a tela de login do sistema ICMS Transparente. No topo, há o logotipo do Governo do Estado de Mato Grosso do Sul. Abaixo, o título "PAINEL DE IDENTIFICAÇÃO" precede os campos de entrada para "Usuário:", "Código de acesso:" e "Senha:". O campo "Código de acesso:" contém o valor "123456" e o campo "Senha:" contém "senha123". Ambos os campos estão destacados com uma caixa vermelha tracejada. Abaixo dos campos, há botões para "ENTRAR", "FALE CONOSCO", "CADASTRE-SE AQUI", "CERTIFICADO DIGITAL?" e "CONHEÇA OS SISTEMAS". À direita, uma banner com o texto "ICMS TRANSPARENTE" e "HOMOLOGAÇÃO" sobre um fundo azul com uma seta verde. No rodapé, há informações de desenvolvimento e contato da Secretaria de Estado de Fazenda de Mato Grosso do Sul.


Repare que o *site* começa com "hom", de homologação.

Preencha o campo Usuário com a IE do produtor;
o Código de acesso com 123456 e
a Senha com senha123.

Os quadrados com interrogação destacados em **vermelho**  servem para enviar através do *e-mail* o código de acesso e/ou a senha, caso o emissor os tenha esquecido.

Clique em **ENTRAR**. Aparecerá a tela 02:

TELA - 02



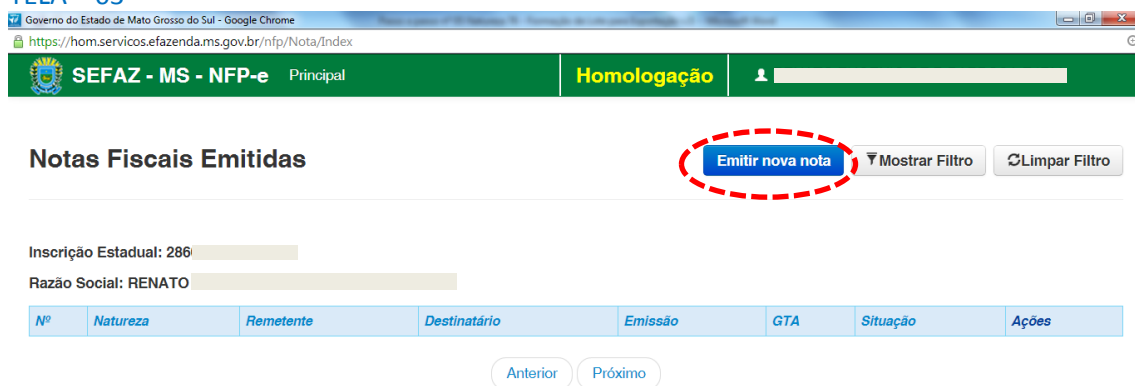
Repare que acima das opções do usuário aparece a palavra em **vermelho HOMOLOGAÇÃO**.

Isso significa que estamos no ambiente de testes. Em todo documento (DANFE) gerado nesse sistema virá gravada a informação de que o mesmo **não terá valor fiscal**.

Clique no *banner* da **NFP-e – Nota Fiscal de Produtor Eletrônica**.

Aparecerá a tela 03:

TELA – 03



Clique em “Emitir nova nota”. Aparecerá a tela 04:

TELA - 04

Governo do Estado de Mato Grosso do Sul - Google Chrome
https://hom.servicos.efazenda.ms.gov.br/nfp/Nota/Index

SEFAZ - MS - NFP-e Principal Homologação

Assistente de emissão

Últimas Natureza Utilizadas

Todas Naturezas - PRODUTOR

- 19 - SAIDA TRIBUTADA INTERNA
- 35 - SAIDA COM DIFERIMENTO
- 39 - SAIDA INTERNA NOVILHO PRECOCE
- 76 - FORMAÇÃO DE LOTE PARA EXPORTAÇÃO**
- 77 - RETORNO DE SAIDA PARA EXPORTAÇÃO
- 78 - SAIDA EXTERIOR COM ISENÇÃO
- 80 - REMESSA COM FIM ESPECÍFICO PARA EXPORTAÇÃO

SGI GOVERNO DO ESTADO Mato Grosso do Sul

Clicar na natureza “76 – FORMAÇÃO DE LOTE PARA EXPORTAÇÃO”.

Aparecerá a Tela 05:

TELA - 05

Governo do Estado de Mato Grosso do Sul - Google Chrome
https://hom.servicos.efazenda.ms.gov.br/nfp/Nota/Index

SEFAZ - MS - NFP-e Principal Homologação

Natureza: 76 - FORMAÇÃO DE LOTE PARA EXPORTAÇÃO

1 2 3 4 5 6

Remetente / Destinatário Carga e Transportador Itens de Nota Observações Totais Confirmação

Remetente

Inscrição Estadual: 286X Razão Social: RENATO

Tipo do Documento: CNPJ CPF Doc. Estrangeiro Número do Documento: 368

Logradouro: FAZ C Complemento: ROD CAF País: BRASIL E-Mail: INES-I

Estado: MS Município: LAGUNA CARAPA

Possui endereço de retirada diferente do remetente? Voltar Avançar

Destinatário

Inscrição Estadual: Razão Social: Insc. Est. Razão Social Destinatário

Tipo do Documento: CNPJ CPF Doc. Estrangeiro Número do Documento: Número do Documento

Logradouro: Logradouro Número

Complemento: Complemento Bairro: CEP: CEP

País: -- País -- E-Mail: E-Mail

Estado: UF Município: -- Município --

Possui endereço de entrega diferente do destinatário? * Preenchimento Obrigatório

Repare que logo abaixo da descrição da natureza, há círculos com números em ordem crescente em seus interiores.

Esta representação gráfica é conhecida como “Linha do Tempo”, e cada número representa uma fase.

Na tela 05, o destaque em azul indica que estamos na fase 1 (Remetente/Destinatário). O sistema só permitirá que passemos para a próxima fase após validar os dados que inserimos na fase anterior.

Quando digitamos uma IE do MS, o sistema já preenche os campos que estão em nossos bancos de dados.

Após, digitarmos a IE do destinatário que, necessariamente, deverá pertencer ao cadastro CCI (comércio ou indústria), o sistema irá importar os dados do destinatário também, e aparecerá a tela 06:

Tela – 06

Governo do Estado de Mato Grosso do Sul - Google Chrome
https://hom.servicos.efazenda.ms.gov.br/nfp/Nota/Index

SEFAZ - MS - NFP-e Principal Homologação 1

Natureza: 76 - FORMAÇÃO DE LOTE PARA EXPORTAÇÃO

1 2 3 4 5 6
Remetente / Destinatário Carga e Transportador Itens de Nota Observações Totais Confirmação

Remetente

Inscrição Estadual: 289 Razão Social: RENATO
Tipo de Documento: CNPJ CPF Doc. Estrangeiro Número do Documento: 3683
Logradouro: FAZ Cu Nº: S/N
Complemento: ROD CAARAI Bairro: ZONA RURAL CEP: 79920-000
País: BRASIL E-Mail: INEE
Estado: MS Município: LAGUNA CARAPA

☐ Possui endereço de retirada diferente do remetente?

Voltar Avançar

Destinatário Q.Buscar

Inscrição Estadual: 283 Razão Social: NAVI
Tipo de Documento: CNPJ CPF Doc. Estrangeiro Número do Documento: 0236
Logradouro: RUA ONOF Nº: S/N
Complemento: Complemento Bairro: UMBARACA CEP: 79750000
País: BRASIL E-Mail: E-Mail
Estado: MS Município: NOVA ANDRADINA

☐ Possui endereço de entrega diferente do destinatário?

* Preenchimento Obrigatório

Às vezes, nem todos os dados estão no nosso banco de dados, como CEP, por exemplo. Ou estão com valores zerados (00000-000). Se isso ocorrer, deveremos inserir os dados corretos.

Clique em “Avançar”. Aparecerá a tela 07:

TELA – 07

Governo do Estado de Mato Grosso do Sul - Google Chrome
https://hom.servicos.efazenda.ms.gov.br/nfp/Nota/Index

SEFAZ - MS - NFP-e Principal Homologação 1

Natureza: 76 - FORMAÇÃO DE LOTE PARA EXPORTAÇÃO

1 2 3 4 5 6
Remetente / Destinatário Carga e Transportador Itens de Nota Observações Totais Confirmação

ATENÇÃO!
Os dados de transporte deverão ser comprovados em caso de fiscalização.

Carga

Data e Hora de saída: 13/04/2015 00:00:00
Modalidade do Frete: POR CONTA DO REMETENTE
Peso bruto: 0,000 Kg Peso líquido: 0,000 Kg
Valor do Frete: R\$ 0,00 Valor Seguro: R\$ 0,00
Desconto: R\$ 0,00 Despesas Acessórias: R\$ 0,00

Voltar Avançar

Transportador

Inscrição Estadual: Inscricao
Nome/Razão Social do Transportador: Nome do transportador
CPF/CNPJ: 99.999.999-99 Placa do Veículo: XXX-9999 UF do Veículo: -- UF --
Endereço: Endereço do transportador
Estado: -- UF -- Município: -- Município --
Distância Percorrida até a Entrega (em KM): 228 Km

* Preenchimento Obrigatório

Note que o sistema preencheu o círculo referente à fase 1 com um “V” abaixo do número 1, indicando que os dados referentes ao remetente e ao destinatário foram “validados”. O

sistema agora está aguardando os dados da fase 2 para validar e avançar para fase 3. E assim por diante.

Como a intenção deste passo a passo é apenas emitir numa NFP-e natureza 76 com sucesso, para facilitar o processamento, iremos selecionar para o campo “Modalidade do Frete” a modalidade “**SEM FRETE**”.

O campo “Data e Hora de saída” sempre vem com a data do dia e a hora **00:00:00**. Deve-se preencher com o horário provável de saída. Nos nossos exemplos, estamos colocando **20:00:00** (vinte horas e zero minuto).

Como faremos testes na modalidade **SEM FRETE**, não vamos preencher os outros campos da tela 09.

Clique em “**Avançar**”.

Aparecerá a tela 08.

TELA – 08

Governo do Estado de Mato Grosso do Sul - Google Chrome
https://hom.servicos.efazenda.ms.gov.br/nfp/Nota/Index

SEFAZ - MS - NFP-e Principal Homologação

Natureza: 76 - FORMAÇÃO DE LOTE PARA EXPORTAÇÃO

1 Remetente / Destinatário 2 Carga e Transportador 3 Itens de Nota 4 Observações 5 Totais 6 Confirmação

ATENÇÃO!
Informar o valor REAL comercializado no campo valor unitário comercial, de forma que essa nota fiscal seja condizente com o valor da operação e não seja necessário informar o valor no campo de informações do contribuinte.

Adicionar produtos **Pesquisar**

Código: Descrição: Quantidade: Unidade: Valor Unitário Comercial:
Valor Total:

Adicionar

Produtos adicionados:

Cód.	Descrição	CST	Qtde.	Unid.	Vir. Unit. Com.	Aliq.	Vir. BC ICMS	Vir. ICMS	Vir. Total	Ação
------	-----------	-----	-------	-------	-----------------	-------	--------------	-----------	------------	------

Voltar Avançar

Para emitir a NFP-e, fica mais fácil se souber o código do produto. Caso não saiba o código do produto, pode-se utilizar a função “**Pesquisar**” (por descrição, grupo ou NCM).

Se clicarmos em “**Pesquisar**”, virá a tela 09:

TELA – 09

Pesquisa de Produtos

Descrição: NCM:

Grupo: SubGrupo:

Cód.	Descrição	NCM	Un.	Ação
56767	ACEM (CARNE SEM OSSO)	02013000	KG	<input checked="" type="button" value="Selecionar"/>
1310	ACUCAR CRISTAL	17019900	KG	<input type="button" value="Selecionar"/>
57165	ACUCAR CRISTAL - PRODUCAO ESTADUAL	17019900	KG	<input type="button" value="Selecionar"/>
3097	ACUCAR REFINADO	17019900	KG	<input type="button" value="Selecionar"/>
23298	ADUBO COMPOSTO	31099090	T	<input type="button" value="Selecionar"/>

Nessa tela estão todos os produtos permitidos para esta natureza. Para facilitar nosso exemplo, selecionamos o primeiro produto: “**ACEM**”. Virá a tela 10:

TELA – 10

ATENÇÃO!
Informar o valor REAL comercializado no campo valor unitário comercial, de forma que essa nota fiscal seja condizente com o valor da operação e não seja necessário informar o valor no campo de informações do contribuinte.

Adicionar produtos:

Código: Descrição: NCM: Quantidade: Unidade: Valor Unitário Comercial: Valor Total:

Produtos adicionados:

Cód.	Descrição	CST	Qtde.	Unid.	Vir. Unit. Com.	Aliq.	Vir. BC, ICMS	Vir. ICMS	Vir. Total	Ação
56767	ACEM (CARNE SEM OSSO)									

Falta preencher a quantidade. Note que o sistema já traz como valor unitário comercial o valor real pesquisado (antiga pauta fiscal). Caso tenha que digitar um outro valor, o campo é editável.

Após digitar a quantidade e valor correto, clique em “**Adicionar**”. Aparecerá a tela 11:

Tela – 11

Natureza: 76 - FORMAÇÃO DE LOTE PARA EXPORTAÇÃO

1 Remetente / Destinatário 2 Carga e Transportador 3 Itens de Nota 4 Observações 5 Totais 6 Confirmação

ATENÇÃO!
Informar o valor REAL comercializado no campo valor unitário comercial, de forma que essa nota fiscal seja condizente com o valor da operação e não seja necessário informar o valor no campo de informações do contribuinte.

Adicionar produtos:

Sucesso
Produto inserido com sucesso.

Código: Descrição: Quantidade: Unidade: Valor Unitário Comercial:
 CFOP: NCM: Valor Unitário: Valor Total:

Produtos adicionados:

Cód.	Descrição	CFOP	Qtd.	Unid.	Val. Unit. Com.	Aliq.	Val. n.C. ICMS	Val. ICMS	Val. Total	Ação
56767	ACEM (CARNE SEM OSSO)	041	1000.0000	KG	R\$ 9,20	0,00	R\$ 0,00	R\$ 0,00	R\$ 9.200,00	<input type="button" value="Excluir"/>

Caso a nota fiscal tivesse mais itens, estes deveriam ser adicionados um a um (item a item). Esta obrigatoriedade não é do sistema de emissão do MS em si. É uma regra nacional para autorização de Nota Fiscal Eletrônica – NF-e.

Após conferir que todos os produtos estão corretamente no quadro “Produtos Adicionados” (neste exemplo é somente um), clique em “Avançar”. Aparecerá a tela 12:

TELA – 12

Natureza: 76 - FORMAÇÃO DE LOTE PARA EXPORTAÇÃO

1 Remetente / Destinatário 2 Carga e Transportador 3 Itens de Nota 4 Observações 5 Totais 6 Confirmação

Informações de interesse do Fisco:

Via de transporte predominante: RODOVIÁRIO; Número do processo: 11/010142/2011;

Informações de interesse do Contribuinte:

O sistema automaticamente inclui em “Informações de interesse do Fisco” o número do processo referente ao regime especial para não pagar o ICMS.

Qualquer outra informação poderá ser incluída em “Informações de interesse do Contribuinte”.

Clique em “Avançar”. Aparecerá a tela 13 (Totais):

TELA - 13

Governo do Estado de Mato Grosso do Sul - Google Chrome
https://hom.servicos.efazenda.ms.gov.br/nfp/Nota/Index

SEFAZ - MS - NFP-e Principal **Homologação**

Natureza: 76 - FORMAÇÃO DE LOTE PARA EXPORTAÇÃO

1 Remetente / Destinatário 2 Carga e Transportador 3 Itens de Nota 4 Observações 5 Totais 6 Confirmação

Base de Cálculo do ICMS R\$ 0,00 Valor Total do ICMS R\$ 0,00 Valor Total do Incentivo R\$ 0,00

ICMS Transporte R\$ 0,00 Valor de Indenização R\$ 0,00 Total do Fundersul R\$ 0,00 Total de Produtos R\$ 9.200,00

Valor do Frete R\$ 0,00 Valor do Seguro R\$ 0,00 Desconto R\$ 0,00

Despesas Acessórias R\$ 0,00 Valor do IPI R\$ 0,00 Valor Total da Nota Fiscal R\$ 9.200,00

Voltar Avançar

Confira todos os campos com os totais da NFP-e.

Se os valores estiverem corretos, clique em “Avançar”. Aparecerá a tela para confirmação de todos os dados da NFP-e (telas 14.1 e 14.2):

TELA - 14.1

Governo do Estado de Mato Grosso do Sul - Google Chrome
https://hom.servicos.efazenda.ms.gov.br/nfp/Nota/Index

SEFAZ - MS - NFP-e Principal **Homologação**

Natureza: 76 - FORMAÇÃO DE LOTE PARA EXPORTAÇÃO

1 Remetente / Destinatário 2 Carga e Transportador 3 Itens de Nota 4 Observações 5 Totais 6 Confirmação

Remetente

Inscrição Estadual: 286X Razão Social: RENATO

Tipo do Documento: CNPJ CPF Doc. Estrangeiro Número do Documento: 36E

Logradouro: FAZ CAN Nº: S/N

Complemento: ROD C Bairro: ZONA RURAL CEP: 79920-000

País: BRASIL E-Mail: INES@

Estado: MS Município: LAGUNA CARAPA

Destinatário

Inscrição Estadual: 283 Razão Social: NAVI

Tipo do Documento: CNPJ CPF Doc. Estrangeiro Número do Documento: 029E

Logradouro: RUA ONO Nº: S/N

Complemento: Complemento Bairro: UMBARACA CEP: 79750-000

País: BRASIL E-Mail: E-Mail

Estado: MS Município: NOVA ANDRADINA

Produtos Adicionados

Cód.	Descrição	CST	Qtde.	Unid.	Vir. Unit. Com.	Aliq.	Vir. B.C. ICMS	Vir. ICMS	Vir. Total
56767	ACEM (CARNE SEM OSSO)	041	1000,0000	KG	R\$ 9,20	0,00	R\$ 0,00	R\$ 0,00	R\$ 9.200,00

Carga

Transportador



(segue na tela 14.2)

TELA – 14.2 (continuação da tela 14.1)

Se todos os dados estiverem corretos, clique em “Emitir Nota”.

Aguarde até o final do processamento. DEVERÁ aparecer uma tela similar à tela 15, com o arquivo PDF da Nota Fiscal Eletrônica no rodapé:

TELA - 15

Obs.: caso o sistema não tenha gerado o arquivo “.pdf”, clique na frase azul da tela 15 “Clique aqui caso o download automático não tenha funcionado.”.

Clique no arquivo PDF “Nota_Fiscal_nnnn.pdf”.

Obs.: Para segurança do FISCO, todos os DANFES do ambiente de homologação (testes) serão impressos com a frase na diagonal: “SEM VALOR FISCAL – AMBIENTE DE HOMOLOGAÇÃO”, e o nome do destinatário sairá: “NF-E EMITIDA EM AMBIENTE DE HOMOLOGAÇÃO – SEM VALOR FISCAL”. Esta última regra é nacional.

DEVERÁ aparecer o DANFE para impressão (tela 16 dividida em 16.1 e 16.2):

TELA – 16.1 seguida da 16.2

GOVERNO DO ESTADO DE MATO GROSSO DO SUL
SEFAZ
 SECRETARIA DE ESTADO DE FAZENDA
 DE MATO GROSSO DO SUL
 CNPJ: 02.935.843/0001-05

DANFE
 DOCUMENTO AUXILIAR DA
 NOTA FISCAL ELETRÔNICA
 2 - ENTRADA
 1 - SAÍDA
 Nº: 000.002.053
 SÉRIE: 890
 FOLHA: 1/1

CONTROLE DO FISCO
 CHAVE DE ACESSO
 5015 0402 9358 4300 0105 5589 0000 0020 5319 9944 5656
 Consulta da autenticidade no portal nacional da NF-e
 www.nfe.fazenda.gov.br/portal ou no site da Sefaz Autorizadora
 PROTOCOLO DE AUTORIZAÇÃO DE USO
 158150000635890 13/4/2015 8:48

REMETENTE
 NOME / RAZÃO SOCIAL: RENATO I
 ENDEREÇO: FAZ CAMPA
 MUNICÍPIO: LAGUNA CARAPA
 FONE/FAX: MS

DESTINATÁRIO
 NOME / RAZÃO SOCIAL: NOME EM AMBIENTE DE HOMOLOGAÇÃO - SEM VALOR FISCAL
 ENDEREÇO: RUA ONOFF
 MUNICÍPIO: NOVA ANDARAÍNA
 FONE/FAX: MS

CÁLCULO DO IMPOSTO
 BASE DE CÁLCULO DO ICMS: 0,00
 VALOR DO ICMS: 0,00
 BASE DE CÁLCULO DO ICMS ST: 0,00
 VALOR DO ICMS ST: 0,00
 VALOR TOTAL DOS PRODUTOS: 9.200,00
 VALOR DO FRETE: 0,00
 VALOR DO SEGURO: 0,00
 DESCONTO: 0,00
 OUTRAS DESPESAS ACESSÓRIAS: 0,00
 VALOR DO IPI: 0,00
 VALOR TOTAL DA NOTA: 9.200,00

TRANSPORTADOR/VOLUMES TRANSPORTADOS
 NOME RAZÃO SOCIAL: FRETE POR CONTA
 ENDEREÇO: MUNICÍPIO: LAGUNA CARAPA
 QUANTIDADE: 0,000
 PESO BRUTO: 0,000
 PESO LÍQUIDO: 0,000

DADOS DOS PRODUTOS / SERVIÇOS

Código	Descrição dos Produtos/Serviços	NCM/SH	CST	CFOP	Unid	Quantidade	Valor Unitário	Valor Total	Base Cálculo ICMS	Valor ICMS	Valor IPI	Alíq. ICMS	Alíq. IPI
50767	ACTEM (CABINE SEM ORSOS)	82013000	041	5504	KG	1.000,0000	9,2000	9.200,00	0,00	0,00	0,00	0,00	0,00

DADOS ADICIONAIS
 INFORMAÇÕES COMPLEMENTARES: Via de transporte predominante: RODoviário; Número do processo: 116/10142/2011;
 RESERVADO AO FISCO:

TELA 16.2

GOVERNO DO ESTADO DE MATO GROSSO DO SUL
SEFAZ
 SECRETARIA DE ESTADO DE FAZENDA
 DE MATO GROSSO DO SUL
 CNPJ: 02.935.843/0001-05

DANFE
 DOCUMENTO AUXILIAR DA
 NOTA FISCAL ELETRÔNICA
 2 - ENTRADA
 1 - SAÍDA
 Nº: 000.002.053
 SÉRIE: 890
 FOLHA: 1/1

CONTROLE DO FISCO
 CHAVE DE ACESSO
 5015 0402 9358 4300 0105 5589 0000 0020 5319 9944 5656
 Consulta da autenticidade no portal nacional da NF-e
 www.nfe.fazenda.gov.br/portal ou no site da Sefaz Autorizadora
 PROTOCOLO DE AUTORIZAÇÃO DE USO
 158150000635890 13/4/2015 8:48

REMETENTE
 NOME / RAZÃO SOCIAL: RENATO I
 ENDEREÇO: FAZ CAMPA
 MUNICÍPIO: LAGUNA CARAPA
 FONE/FAX: MS

DESTINATÁRIO
 NOME / RAZÃO SOCIAL: NOME EM AMBIENTE DE HOMOLOGAÇÃO - SEM VALOR FISCAL
 ENDEREÇO: RUA ONOFF
 MUNICÍPIO: NOVA ANDARAÍNA
 FONE/FAX: MS

CÁLCULO DO IMPOSTO
 BASE DE CÁLCULO DO ICMS: 0,00
 VALOR DO ICMS: 0,00
 BASE DE CÁLCULO DO ICMS ST: 0,00
 VALOR DO ICMS ST: 0,00
 VALOR TOTAL DOS PRODUTOS: 9.200,00
 VALOR DO FRETE: 0,00
 VALOR DO SEGURO: 0,00
 DESCONTO: 0,00
 OUTRAS DESPESAS ACESSÓRIAS: 0,00
 VALOR DO IPI: 0,00
 VALOR TOTAL DA NOTA: 9.200,00

TRANSPORTADOR/VOLUMES TRANSPORTADOS
 NOME RAZÃO SOCIAL: FRETE POR CONTA
 ENDEREÇO: MUNICÍPIO: LAGUNA CARAPA
 QUANTIDADE: 0,000
 PESO BRUTO: 0,000
 PESO LÍQUIDO: 0,000

DADOS DOS PRODUTOS / SERVIÇOS

Código	Descrição dos Produtos/Serviços	NCM/SH	CST	CFOP	Unid	Quantidade	Valor Unitário	Valor Total	Base Cálculo ICMS	Valor ICMS	Valor IPI	Alíq. ICMS	Alíq. IPI
50767	ACTEM (CABINE SEM ORSOS)	82013000	041	5504	KG	1.000,0000	9,2000	9.200,00	0,00	0,00	0,00	0,00	0,00

DADOS ADICIONAIS
 INFORMAÇÕES COMPLEMENTARES: Via de transporte predominante: RODoviário; Número do processo: 116/10142/2011;
 RESERVADO AO FISCO:

Se o próprio contribuinte emitir a NFP-e fora da Agência Fazendária (sem o auxílio de servidores da SEFAZ/MS), **NÃO SERÁ COBRADA A TAXA DE INDENIZAÇÃO**.

Dúvidas ou problemas: entrar em contato com a Agência Fazendária de seu domicílio fiscal.

EQUIPE DA NF-e