

Passo a passo para emissão de Nota Fiscal de Produtor Eletrônica – NFP-e

Natureza 89 - RETORNO DE GADO REMETIDO A LEILÃO utilizando GTA

Por causa do sigilo fiscal, foram hachurados os dados do contribuinte.

Toda NFP-e emitida neste ambiente de teste **NÃO TEM VALIDADE JURÍDICA**. Portanto, mesmo utilizando IE válida (que está ativa no ambiente de produção), todos os erros e problemas que provavelmente surgirão não afetarão o ambiente de produção.

No ICMS Transparente de **HOMOLOGAÇÃO**, não precisamos ter receio de errar.

INÍCIO.

Acesse o ICMS Transparente no ambiente de **HOMOLOGAÇÃO** (tela 01):


TELA – 01

A imagem mostra a tela de login do sistema ICMS Transparente. No topo, há uma barra de endereço com o URL <https://hom.fazenda.servicos.ms.gov.br/e-fazenda/login.aspx>, onde o prefixo "hom" está destacado por um retângulo vermelho. O cabeçalho do sistema exibe o logo do "GOVERNO DO ESTADO Mato Grosso do Sul". O formulário de login, intitulado "PAINEL DE IDENTIFICAÇÃO", contém campos para "Usuário:", "Código de acesso:" (com máscara de pontos) e "Senha:" (com máscara de pontos). Os campos de "Código de acesso" e "Senha" possuem ícones de interrogação dentro de retângulos vermelhos, indicando a opção de envio por e-mail. Abaixo dos campos, há botões para "ENTRAR", "FALE CONOSCO", "CADASTRE-SE AQUI", "CERTIFICADO DIGITAL?" e "CONHEÇA OS SISTEMAS". O fundo da tela apresenta uma imagem de uma paisagem com o texto "ICMS TRANSPARENTE" e "HOMOLOGAÇÃO".

Repare que o *site* começa com "**hom**", de homologação.


Para fazer teste com a natureza 89, precisamos utilizar uma GTA que foi usada em produção, e que esteja válida.

Entrar no ICMS Transparente com a IE do produtor no campo usuário; **código de acesso = 123456** e **senha = senha123**.

Os quadrados com interrogação destacados em **vermelho**  servem para enviar através do *e-mail* o código de acesso e/ou a senha, caso o emitente os tenha esquecido.

Clique em **ENTRAR**. Aparecerá a tela 02:

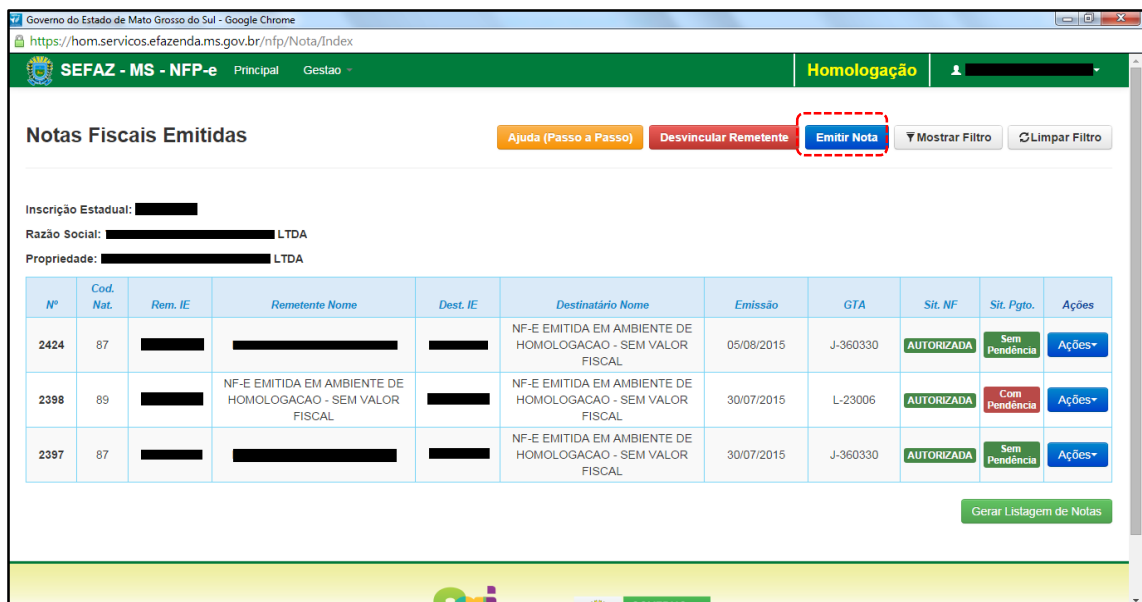
TELA - 02



Clique no *banner* da **NFP-e – Nota Fiscal de Produtor Eletrônica**.

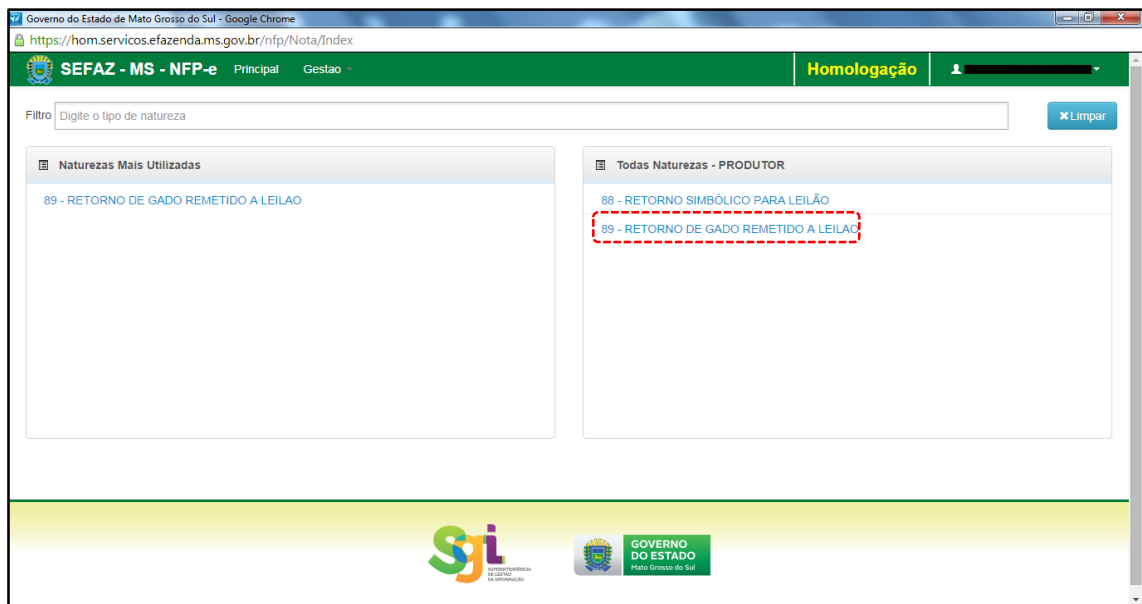
Aparecerá a tela 03:

TELA - 03



Clique em “Emitir nota”. Aparecerá a tela 04:

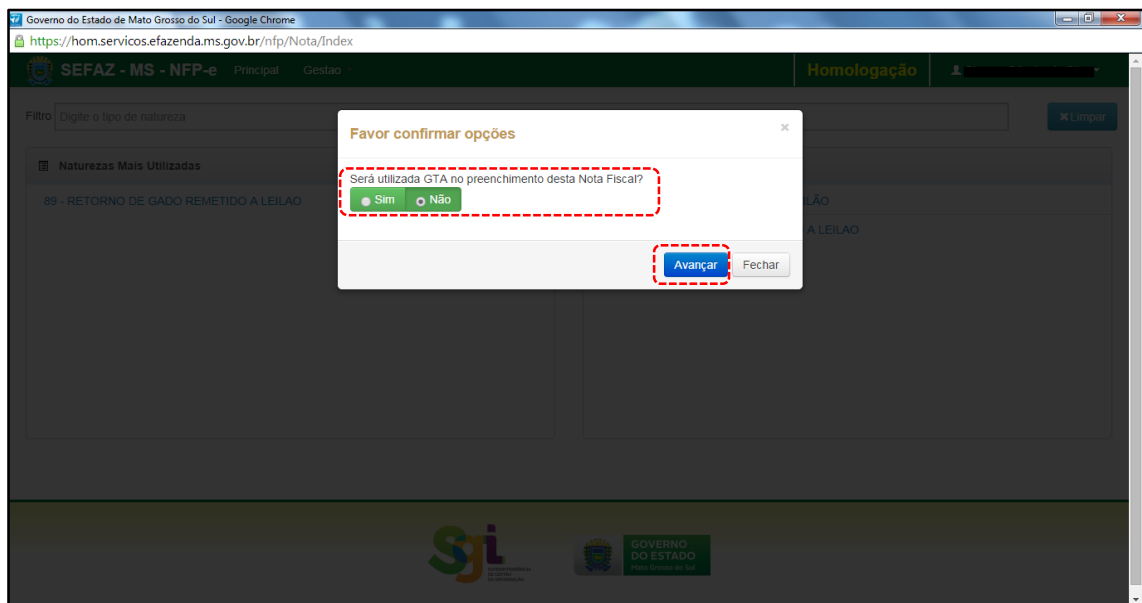
TELA - 04



Clicar na natureza “89 - RETORNO DE GADO REMETIDO A LEILÃO”.

Aparecerá a Tela 05:

TELA - 05



A pergunta “Será utilizada GTA no preenchimento desta Nota Fiscal?” deverá ser indicada com “SIM”.

O Default vem indicando “Não” pois esta tela será utilizada para todas as naturezas.

Clique em “Avançar”. Aparecerá a tela 06:

TELA – 06

Digite a série e o número da GTA. Clique fora em “**Buscar GTA**”. Aparecerá a tela 07:

TELA - 07

Em referência às opções do rodapé da tela 07 (tracejado vermelho):

- Possui endereço de retirada diferente do remetente?
- Possui endereço de entrega diferente do destinatário?

Marque estas opções apenas nos casos de retirada do produto em endereço diferente do endereço cadastrado do remetente e/ou de entrega de produto em endereço diferente do endereço cadastrado do destinatário.

Clique em “**Avançar**”. Aparecerá a tela 08:

TELA - 08

Governo do Estado de Mato Grosso do Sul - Google Chrome
https://hom.servicos.efazenda.ms.gov.br/nfp/Nota/Index

SEFAZ - MS - NFP-e Principal Cadastro Gestão **Homologação**

1 2 3 4 5 6 7
Remetente / Destinatário Nota Referenciada Carga e Transportador Itens de Nota Observações Totais Confirmação

ATENÇÃO!
Informe as chaves Acesso das Notas Fiscais Eletrônicas que se deseje dar retorno.

Selecione o Tipo de Documento:
☒ NFP-e ☐ NFP

Chave de acesso:

[Adicionar](#)

Notas Referenciadas:

Série	Número	Modelo	Chave de Acesso	Data de Emissão	CPF/CNPJ	UF	Insc. Estadual	Ação
-------	--------	--------	-----------------	-----------------	----------	----	----------------	------

[Voltar](#) [Avançar](#)

Como se trata de retorno, deve ser selecionado o tipo da nota fiscal que acobertou o ato da remessa. No caso desta simulação foi feita NFP-e de remessa. Após selecionado o tipo do documento de origem como NFP-e, informar a chave de acesso da nota a ser referenciada. Aparecerá a tela 09:

TELA – 09

Governo do Estado de Mato Grosso do Sul - Google Chrome
https://hom.servicos.efazenda.ms.gov.br/nfp/Nota/Index

SEFAZ - MS - NFP-e Principal Cadastro Gestão **Homologação**

1 2 3 4 5 6 7
Remetente / Destinatário Nota Referenciada Carga e Transportador Itens de Nota Observações Totais Confirmação

ATENÇÃO!
Informe as chaves Acesso das Notas Fiscais Eletrônicas que se deseje dar retorno.

Selecione o Tipo de Documento:
☒ NFP-e ☐ NFP

Chave de acesso:

[Adicionar](#)

Notas Referenciadas:

Série	Número	Modelo	Chave de Acesso	Data de Emissão	CPF/CNPJ	UF	Insc. Estadual	Ação
-------	--------	--------	-----------------	-----------------	----------	----	----------------	------

[Voltar](#) [Avançar](#)

Selecione “Adicionar”. Aparecerá a tela 10:

TELA - 10

ATENÇÃO!
Informe as chaves Acesso das Notas Fiscais Eletrônicas que se deseje dar retorno.

Sucesso
Nota referenciada cadastrada com sucesso.

Selecione o Tipo de Documento:

☒ NFP-e ☐ NFP

Chave de acesso:

Notas Referenciadas:

Série	Número	Modelo	Chave de Acesso	Data de Emissão	CPF/CNPJ	UF	Insc. Estadual	Ação
890	2424	55	501508-7097905	05/08/2015		MS		<input type="button" value="Excluir"/>

Confirme se a NFP-e adicionada é a correta. Se for, clique em “Avançar”. Aparecerá a tela 11:

TELA - 11

Carga

(*)Data e Hora de saída: 19/08/2015 00:00:00

Via de Transporte Predominante: RODOVIÁRIO

Modalidade do Frete: POR CONTA DO REMETENTE

Peso Bruto: 0,000 Kg

Peso líquido: 0,000 Kg

Valor do Frete: R\$ 0,00

Valor Seguro: R\$ 0,00

Desconto: R\$ 0,00

Despesas Acessórias: R\$ 0,00

Transportador

Inscrição Estadual: Inscrição

Nome/Razão Social do Transportador: Nome do transportador

CPF/CNPJ: 99.999.999/9999-99

Placa do Veículo: XXX-9999

UF da Placa do Veículo: -- Estado --

Endereço: Endereço do transportador

UF: -- Estado --

Município: -- Município --

Distância Percorrida até a Entrega(em KM): 0 Km

* Preenchimento Obrigatório

O campo “Data e Hora de saída” sempre vem com a data do dia e a hora 00:00:00. Deve-se preencher com o horário provável de saída. Nos nossos exemplos, estamos colocando 20:00:00 (vinte horas).

Faremos testes na modalidade SEM FRETE, pois, como a intenção deste passo a passo é apenas gerar uma NFP-e, simplificaremos o máximo possível o processamento. Como não haverá frete, não vamos preencher os outros campos da tela (Transportador).

Clique em “Avançar”. Aparecerá a tela 12:

TELA - 12

ATENÇÃO!
Informar o valor REAL comercializado no campo valor unitário comercial, de forma que essa nota fiscal seja condizente com o valor da operação e não seja necessário informar o valor no campo de informações do contribuinte.

Adicionar produtos: **Pesquisar**

Código: Descrição: Quantidade: Unidade: Valor Unitário Comercial: **Q**

CFOP: NCM: **Q** **Pesquisar CFOP** **Pesquisar NCM** **Adicionar**

Produtos adicionados:

Cód.	Descrição	CST	Qtde.	Unid.	Vir. Unit. Com.	Aliq.	Vir. BC. ICMS	Vir. ICMS	Vir. Total	Ação
------	-----------	-----	-------	-------	-----------------	-------	---------------	-----------	------------	------

Nesta tela, temos que adicionar os produtos

Clique em “pesquisar”, e o sistema trará todos os itens da GTA para serem adicionados, conforme tela 13:

TELA – 13

Pesquisa de Produtos

Descrição: NCM:
 Grupo: SubGrupo:
 -- Seleccione -- -- Seleccione --

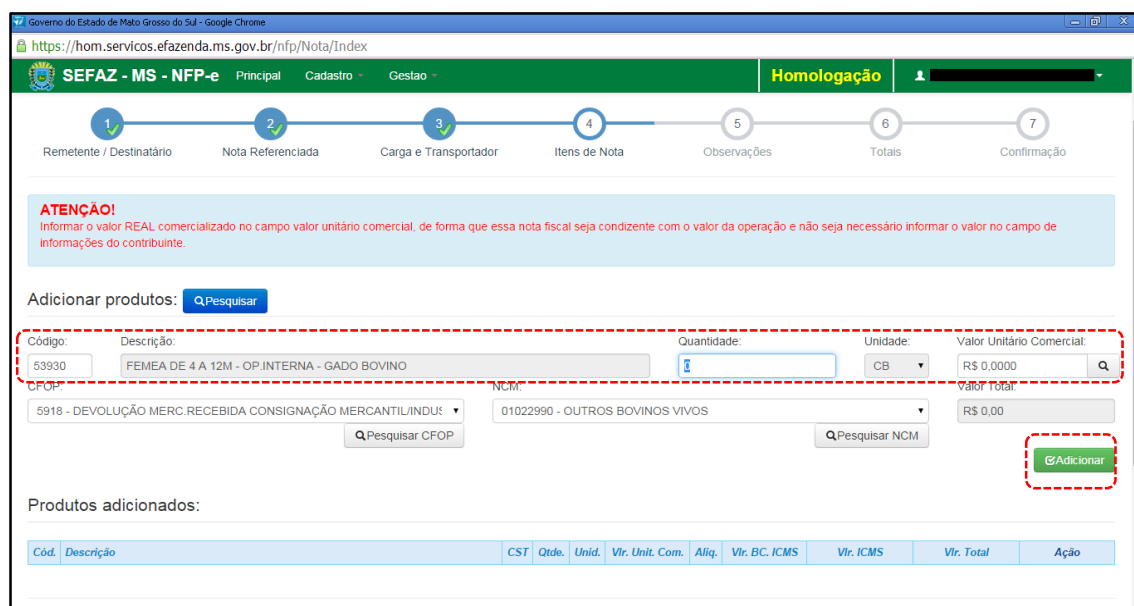
Limpar Filtro **Buscar**

Cód.	Descrição	NCM	Un.	Ação
53600	FEMEA DE 4 A 12M - OP. INTERNA - GADO BOVINO	01022990	CB	Selecionar
53626	FEMEA PARA ABATE ATÉ 12M - OP. INTERNA - GADO BOVINO	01022990	CB	Selecionar
53623	FEMEA PARA CRIA/RECRIA ATÉ 4M - OP. INTERNA - GADO BOVINO	01022919	CB	Selecionar

Fechar

Clique em “Selecionar” no produto da GTA. Aparecerá a tela 14:

TELA – 14



ATENÇÃO!
Informar o valor REAL comercializado no campo valor unitário comercial, de forma que essa nota fiscal seja condizente com o valor da operação e não seja necessário informar o valor no campo de informações do contribuinte.

Adicionar produtos:

Código: 53930 Descrição: FEMEA DE 4 A 12M - OP.INTERNA - GADO BOVINO Quantidade: 1 Unidade: CB Valor Unitário Comercial: R\$ 0,0000

CFOP: 5918 - DEVOLUÇÃO MERC.RECEBIDA CONSIGNAÇÃO MERCANTIL/INDUS NCM: 01022990 - OUTROS BOVINOS VIVOS

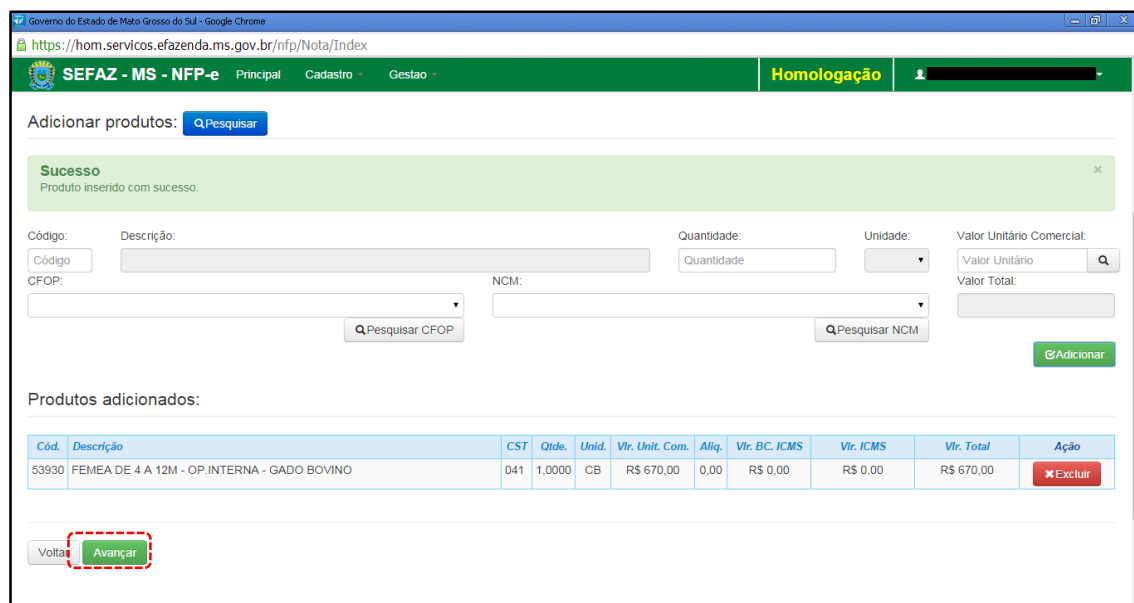
Produtos adicionados:

Cód.	Descrição	CST	Qtde.	Unid.	Vir. Unit. Com.	Aliq.	Vir. BC, ICMS	Vir. ICMS	Vir. Total	Ação
------	-----------	-----	-------	-------	-----------------	-------	---------------	-----------	------------	------

O sistema trará código, descrição e unidade preenchidos. Deve-se preencher o valor real comercializado do produto no campo “Valor Unitário Comercial”, de forma que a NFP-e seja condizente com o valor da operação e não seja necessário informar o valor no campo de informações do contribuinte.

Clique em “Adicionar”. Aparecerá a tela 15:

TELA – 15



Adicionar produtos:

Sucesso
Produto inserido com sucesso.

Código: Código Descrição: Quantidade: Unidade: Valor Unitário Comercial: Valor Unitário Valor Total:

CFOP: NCM:

Produtos adicionados:

Cód.	Descrição	CST	Qtde.	Unid.	Vir. Unit. Com.	Aliq.	Vir. BC, ICMS	Vir. ICMS	Vir. Total	Ação
53930	FEMEA DE 4 A 12M - OP.INTERNA - GADO BOVINO	041	1.0000	CB	R\$ 670,00	0,00	R\$ 0,00	R\$ 0,00	R\$ 670,00	<input type="button" value="Excluir"/>

Veja que somente agora aparece o produto abaixo do quadro “Produtos adicionados:”

Quando a GTA tiver mais de um produto, estes devem ser adicionados um a um (item a item).

Com todos os produtos da GTA inseridos no quadro “Produtos adicionados:”, aparecerá a tela 16:

TELA – 16

Sucesso
Produto inserido com sucesso.

Código: Descrição: Quantidade: Unidade: Valor Unitário Comercial:
 CFOP: NCM: Valor Total:

Produtos adicionados:

Cód.	Descrição	CST	Qtde.	Unid.	Vlr. Unit. Com.	Aliq.	Vlr. BC. ICMS	Vlr. ICMS	Vlr. Total	Ação
53930	FEMEA DE 4 A 12M - OP. INTERNA - GADO BOVINO	041	1,0000	CB	R\$ 670,00	0,00	R\$ 0,00	R\$ 0,00	R\$ 670,00	<input type="button" value="Excluir"/>
53826	FEMEA PARA ABATE ATÉ 12M - OP. INTERNA - GADO BOVINO	041	1,0000	CB	R\$ 1.430,00	0,00	R\$ 0,00	R\$ 0,00	R\$ 1.430,00	<input type="button" value="Excluir"/>

Clique em “Avançar”. Aparecerá a tela 17:

TELA - 17

Natureza: 89 - RETORNO DE GADO REMETIDO A LEILAO

1 Remetente / Destinatário 2 Nota Referenciada 3 Carga e Transportador 4 Itens de Nota 5 Observações 6 Totais 7 Confirmação

Informações de interesse do Fisco:

NOME DA LEILOEIRA: [REDACTED] LTDA; NOTA(S) REFERENCIADA(S); NÚMERO: 2424, SÉRIE: 890, MODELO: 55, CHAVE DE ACESSO: 501508 [REDACTED] 1827097905; Via de transporte predominante: RODOVIÁRIO; Gerada pelo Fisco; GTA MANUAL. Nº GTA: L-23006;

Informações de interesse do Contribuinte:

O sistema importará algumas informações de interesse do FISCO.

Clique em “Avançar”. Aparecerá a tela 18:

TELA - 18

Governo do Estado de Mato Grosso do Sul - Google Chrome
<https://hom.servicos.efazenda.ms.gov.br/nfp/Nota/Index>

SEFAZ - MS - NFP-e Principal Cadastro Gestão **Homologação**

Natureza: 89 - RETORNO DE GADO REMETIDO A LEILAO

1 Remetente / Destinatário 2 Nota Referenciada 3 Carga e Transportador 4 Itens de Nota 5 Observações 6 Totais 7 Confirmação

Base de Cálculo do ICMS	Valor Total do ICMS	Valor Total do Incentivo
R\$ 0,00	R\$ 0,00	R\$ 0,00
ICMS Transporte	Valor de Indenização	Total do Fundersul
R\$ 0,00	R\$ 10,78	R\$ 0,00
		Total de Produtos
		R\$ 2.100,00

Valor do Frete	Valor do Seguro	Desconto
R\$ 0,00	R\$ 0,00	R\$ 0,00
Despesas Acessórias	Valor do IPI	Valor Total da Nota Fiscal
R\$ 0,00	R\$ 0,00	R\$ 2.100,00

Voltar **Avançar**

Nesta tela pode-se conferir os valores.

Se os valores estiverem corretos, clique em “**Avançar**”. Aparecerá a tela 19 com todos os totais para serem conferidos, inclusive dados da GTA. Para facilitar a visualização, a tela 19 foi dividida em 3:

TELA – 19.1

Governo do Estado de Mato Grosso do Sul - Google Chrome
<https://hom.servicos.efazenda.ms.gov.br/nfp/Nota/Index>

SEFAZ - MS - NFP-e Principal Cadastro Gestão **Homologação**

Natureza: 89 - RETORNO DE GADO REMETIDO A LEILAO

1 Remetente / Destinatário 2 Nota Referenciada 3 Carga e Transportador 4 Itens de Nota 5 Observações 6 Totais 7 Confirmação

Série GTA: L Número GTA: 23006

Remetente

Inscrição Estadual: Razão Social: NF-E EMITIDA EM AMBIENTE DE HOMOLOGACAO - SEM VAL

Tipo do Documento: Número do Documento: CNPJ CPF Doc. Estrangeiro

Logradouro: Nº: 558

Complemento: Bairro: CENTRO CEP: 79420-000

País: BRASIL E-Mail: E-Mail

UF: Município:

Destinatário

Inscrição Estadual: Razão Social:

Tipo do Documento: Número do Documento: CNPJ CPF Doc. Estrangeiro

Logradouro: Nº: S/N

Complemento: Bairro: PEDR ZONA RURAL CEP: 79420-000

País: BRASIL E-Mail: E-Mail

UF: Município:

TELA - 19.2

Governo do Estado de Mato Grosso do Sul - Google Chrome
https://hom.servicos.efazenda.ms.gov.br/nfp/Nota/Index

SEFAZ - MS - NFP-e Principal Cadastro Gestão **Homologação**

Notas Fiscais Referenciadas

Série	Número	Modelo	Chave de Acesso	Data de Emissão	CPF/CNPJ	UF	Insc. Estadual
890	2424	55	501506 [REDACTED] 827097905	05/08/2015	[REDACTED]	MS	[REDACTED]

Produtos Adicionados

Cod.	Descrição	CST	Qtde.	Unid.	Vir. Unit. Com.	Aliq.	Vir. BC. ICMS	Vir. ICMS	Vir. Total
53930	FEMEA DE 4 A 12M - OP. INTERNA - GADO BOVINO	041	1,0000	CB	R\$ 670,00	0,00	R\$ 0,00	R\$ 0,00	R\$ 670,00
53826	FEMEA PARA ABATE ATÉ 12M - OP. INTERNA - GADO BOVINO	041	1,0000	CB	R\$ 1.430,00	0,00	R\$ 0,00	R\$ 0,00	R\$ 1.430,00

Carga

Data de saída: 19/08/2015 20:00:00 Via de Transporte Predominante: RODOVIÁRIO

Tipo de serviço de transporte: SEM FRETE

Peso Bruto: 0,000 Kg Peso Líquido: 0,000 Kg

Valor do Frete: R\$ 0,00 Valor Seguro: R\$ 0,00

Transportador

Inscrição Estadual: [REDACTED]

Nome: [REDACTED]

CPF/CNPJ: 99.999.999/9999-99 Placa do Veículo: XXX-9999 UF do Veículo: -- UF --

Endereço: [REDACTED]

TELA - 19.3

Governo do Estado de Mato Grosso do Sul - Google Chrome
https://hom.servicos.efazenda.ms.gov.br/nfp/Nota/Index

SEFAZ - MS - NFP-e Principal Cadastro Gestão **Homologação**

Desconto: R\$ 0,00 Despesas Acessórias: R\$ 0,00

Distância Percorrida até Entrega(em KM): 0 Km

UF: -- UF -- Município: [REDACTED]

Transp. optante do Crédito Presumido?*: Não

Valores

Base de Cálculo do ICMS: R\$ 0,00 Valor Total do ICMS: R\$ 0,00 Valor Total do Incentivo: R\$ 0,00

ICMS Transporte: R\$ 0,00 Taxa de Serviço: R\$ 10,78 Total do Fundersul: R\$ 0,00 Total de Produtos: R\$ 2.100,00

Valor do Frete: R\$ 0,00 Valor do Seguro: R\$ 0,00 Desconto: R\$ 0,00

Despesas Acessórias: R\$ 0,00 Valor do IPI: R\$ 0,00 Valor Total da Nota Fiscal: R\$ 2.100,00

Informações de interesse do Fisco:

NOME DA LEILOEIRA: [REDACTED] LTDA; NOTA(S) REFERENCIADA(S):
NÚMERO: 2424, SÉRIE: 890, MODELO: 55, CHAVE DE ACESSO:
501506 [REDACTED] 827097905; Via de transporte predominante:
RODOVIÁRIO; Gerada pelo Fisco; GTA MANUAL. Nº GTA: L-23006;

Informações de interesse do Contribuinte:

Voltar **Emitir Nota** Voltar para Tela Inicial

Após conferir TODOS os dados, clique em “Emitir Nota”.

Aguarde até o final do processamento. DEVERÁ aparecer uma tela similar à tela 20, com o arquivo PDF da Nota Fiscal Eletrônica no rodapé:

TELA - 20

Governo do Estado de Mato Grosso do Sul - Google Chrome

https://hom.servicos.efazenda.ms.gov.br/nfp/Nota/Index

SEFAZ - MS - NFP-e Principal Cadastro Gestao Homologação

Natureza: 89 - RETORNO DE GADO REMETIDO A LEILAO

Sucesso
Nota Fiscal gerada com sucesso. [clique aqui caso o download automatico não tenha funcionado.](#)

Gerar nova Nota? Voltar para Tela Inicial

GOVERNO DO ESTADO
Mato Grosso do Sul

Nota_Fiscal_2554.pdf

Mostrar todos os downloads...

Obs.: caso o sistema não tenha gerado o arquivo pdf, clique na frase azul da tela 20 “Clique aqui caso o download automático não tenha funcionado.”.

Clique no arquivo PDF “Nota_Fiscal_nnnn.pdf”.

DEVERÁ aparecer o DANFE para impressão (telas 21.1, 21.2 e 21.3):

TELA - 21.1

GOVERNO DO ESTADO DE MATO GROSSO DO SUL

SEFAZ

SECRETARIA DE ESTADO DE FAZENDA
DE MATO GROSSO DO SUL
CNPJ: 02.935.843/0001-05

DANFE
DOCUMENTO AUXILIAR DA
NOTA FISCAL ELETRÔNICA
8 - ENTRADA
1 - SAÍDA
Nº 000.002.554
SÉRIE: 890
FOLHA: 1/1

CONTROLE DO FISCO
CHAVE DE ACESSO
158150000071178 15/09/2015 8-12

Protocolo de Autorização de Uso

NATUREZA DE OPERAÇÃO
89 - RETORNO DE GADO REMETIDO A LEILAO

REMETENTE
FONE/FACSO SOCIAL
Nº/E EMITIDA EM AMBIENTE DE HOMOLOGAÇÃO - SEM VALOR FISCAL

ENDEREÇO
MUNICÍPIO CAMAPUA FONE/FACSO UF MS

DESTINATÁRIO
FONE/FACSO SOCIAL
Nº/E EMITIDA EM AMBIENTE DE HOMOLOGAÇÃO - SEM VALOR FISCAL

ENDEREÇO
MUNICÍPIO CAMAPUA FONE/FACSO UF MS

CÁLCULO DO IMPOSTO
BASE DE CÁLCULO DO ICMS VALOR DO ICMS 0,00 VALOR DO ICMS ST 0,00 VALOR TOTAL DOS PRODUTOS 2.100,00

VALOR DO FRETE VALOR DO SEGURO DESCONTO OUTRAS DESPESAS DESCONTADAS VALOR DO IPI VALOR TOTAL DA NOTA 2.100,00

TRANSPORTADOR/VOLUMES TRANSPORTADOS
NOMENCLATURA SOCIAL
FONE/FACSO SOCIAL
Nº/E EMITIDA EM AMBIENTE DE HOMOLOGAÇÃO - SEM VALOR FISCAL

ENDEREÇO
MUNICÍPIO CAMAPUA FONE/FACSO UF MS

QUANTIDADE ESPECIE NÚMERO NUMERAÇÃO PESO BRUTO 0,000 PESO LÍQUIDO 0,000

DADOS DOS PRODUTOS / SERVIÇOS

Código Produto	Descrição do Produto/Serviço	NCM/SH	CST	CFOP	Unid.	Quantidade	Valor Unid.	Valor Total	Base Cálculo ICMS	Valor ICMS	Valor ST	Alíq. IPI	Alíq. IPI
13020	FEMEA PARA ABATE ATRAVÉS DE INTERVENÇÃO GÁSTRICA	01022990	001	5914	CR	1,0000	1.430,0000	1.430,00	0,00	0,00	0,00	0,00	0,00

TELA - 21.2

Nota_Fiscal_2554.pdf

file:///C:/Users/.../Downloads/Nota_Fiscal_2554.pdf

Aplicativos SVP - SEFAZ VIRTUAL ... : : : Secretaria de Esta ... NF-e - Nota Fiscal Elet ... ICMS Transparente Site CONFAZ - Cons ... homologação ICMS Tra ... Escritório Virtual de Pr ... consulta IE

ENFERMAGEM

QUANTIDADE ESPECIE

NUMERACAO PESO BRUTO PESO LÍQUIDO 0,000

DADOS DOS PRODUTOS / SERVIÇOS

Código Produto	Descrição do Produto / Serviço	NCM/SH	CST	CFOP	Unid.	Quantidade	Valor Unitário	Valor Total	Base Cálculo ICMS	Valor ICMS	Valor IPT	Alíq. ICMS	Alíq. IPT
31828	FEMEA PARA ABATE ATRELADO INTERNO - GADO VACINO	81022990	841	5919	CB	1,0000	1.410,0000	1.410,00	0,00	0,00	0,00	0,00	0,00
31938	FEMEA DE 4 A 12% - LACTICA - GADO VACINO	81022990	841	5919	CB	1,0000	670,0000	670,00	0,00	0,00	0,00	0,00	0,00

DADOS ADICIONAIS

INFORMACOES COMPLEMENTARES

NOME DA LEILAOEIRA: ... AL: NOTAS(REFERENCIAIS): NÚMERO: 2424, SERIE: 860, MÓDULO: 05, CHAVE DE ACESSO: 501080001107097000, Via de transporte predominante: RODOVIÁRIO, Gerado pelo Fisco: GTA MANUAIS, Nº GTA: L-23006.

RESERVADO AO FISCO

TELA - 21.3

Nota_Fiscal_2554.pdf

file:///C:/Users/.../Downloads/Nota_Fiscal_2554.pdf

Aplicativos SVP - SEFAZ VIRTUAL ... : : : Secretaria de Esta ... NF-e - Nota Fiscal Elet ... ICMS Transparente Site CONFAZ - Cons ... homologação ICMS Tra ... Escritório Virtual de Pr ... consulta IE

VÁLIDO PARA RECOLHIMENTO DO TRIBUTO E REFERÊNCIA ESPECIFICADOS NOS CAMPOS 01 E 04

NOME TDA

FONE RESERVADO

EMISSAO VIA INTERNET

INDENIZACOES

"Emissão pela Internet"

INDENIZACAO

AUTORIZA-SE PAGAMENTO, SEM ACRÉSCIMO, EM ATÉ DOIS DIAS ÚTEIS APÓS O VENCIMENTO, DESDE QUE ANTES DA DATA DE SAÍDA EFETIVA DA MERCADORIA.

Emissão pelo site: www.sefaz.ms.gov.br. Não use cópias, emita um DAEMS por pagamento.

85690000000-6 10780012201-5 5082435933-5 21554100000-0

VÁLIDO PARA RECOLHIMENTO DO TRIBUTO E REFERÊNCIA ESPECIFICADOS NOS CAMPOS 01 E 04

NOME TDA

FONE RESERVADO

01-CÓDIGO DO TRIBUTO 530

02-VENCIMENTO 19/08/2015

03-CPFCNPJ/RENAVAM

04-REFERÊNCIA 08/2015

05-DOCUMENTO 355.933.215-54

06-PRINCIPAL 10,78

07-MULTA 0,00

08-JUROS 0,00

09-CORREÇÃO MONETÁRIA 0,00

10-TOTAL 10,78

11-CÓDIGO DO MUNICÍPIO 18000-9

12-CÓDIGO DO TRIBUTO 530

13-VENCIMENTO 19/08/2015

Dúvidas ou problemas: entrar em contato com a Agência Fazendária de seu domicílio fiscal.

EQUIPE DA NF-e